


# Empleo en el sector pesquero andaluz

## 2023



### **Unidad de Análisis Socioeconómico Pesquero y Acuícola**

Departamento de Mercados Pesqueros  
Agencia de Gestión Agraria y Pesquera de  
Andalucía

*Diciembre 2024*

# ÍNDICE

<b>Introducción.....</b>	<b>3</b>
<b>Datos Generales.....</b>	<b>4</b>
<b>Pesca Extractiva. Buques.....</b>	<b>15</b>
<b>Marisqueo a pie e inmersión.....</b>	<b>21</b>
<b>Acuicultura marina.....</b>	<b>23</b>
<b>Industria de Transformación Pesquera.....</b>	<b>27</b>
<b>Comercio al por mayor de productos pesqueros.....</b>	<b>31</b>
<b>Actividades de centros de 1<sup>a</sup> venta y gestion/admón... </b>	<b>34</b>
<b>Fuentes.....</b>	<b>37</b>

# INTRODUCCIÓN

## ¿Quién compone el empleo generado por el Sector Pesquero\*?

### Sector Productor



Buques de Pesca  
(CNAE 0311)



Marisqueo a pie  
e inmersión  
(CNAE 0311)



Acuicultura  
Marina  
(CNAE 0321)



Industria  
Transformadora  
(CNAE 1022)



Comercio al por  
mayor  
(CNAE 4630)

### Actividades auxiliares



Centros de primera  
venta



Gestión y  
administración



Suministros reparación  
y mantenimiento



Comercio minorista

Los resultados del presente documento se extraen de la actividad estadística 06.01.06 Empleo Pesquero en Andalucía, recogida en el Plan Estadístico y Cartográfico de Andalucía 2023-2029.


\*Según el Reglamento (UE) 1379/2013 del Parlamento Europeo y del Consejo de 11 de Diciembre de 2013, se define sector pesquero como aquel sector que comprende las actividades de producción, transformación y comercialización de los productos de la pesca y la acuicultura.

## DATOS GENERALES

### Distribución del empleo pesquero según tipología de actividad\_2023

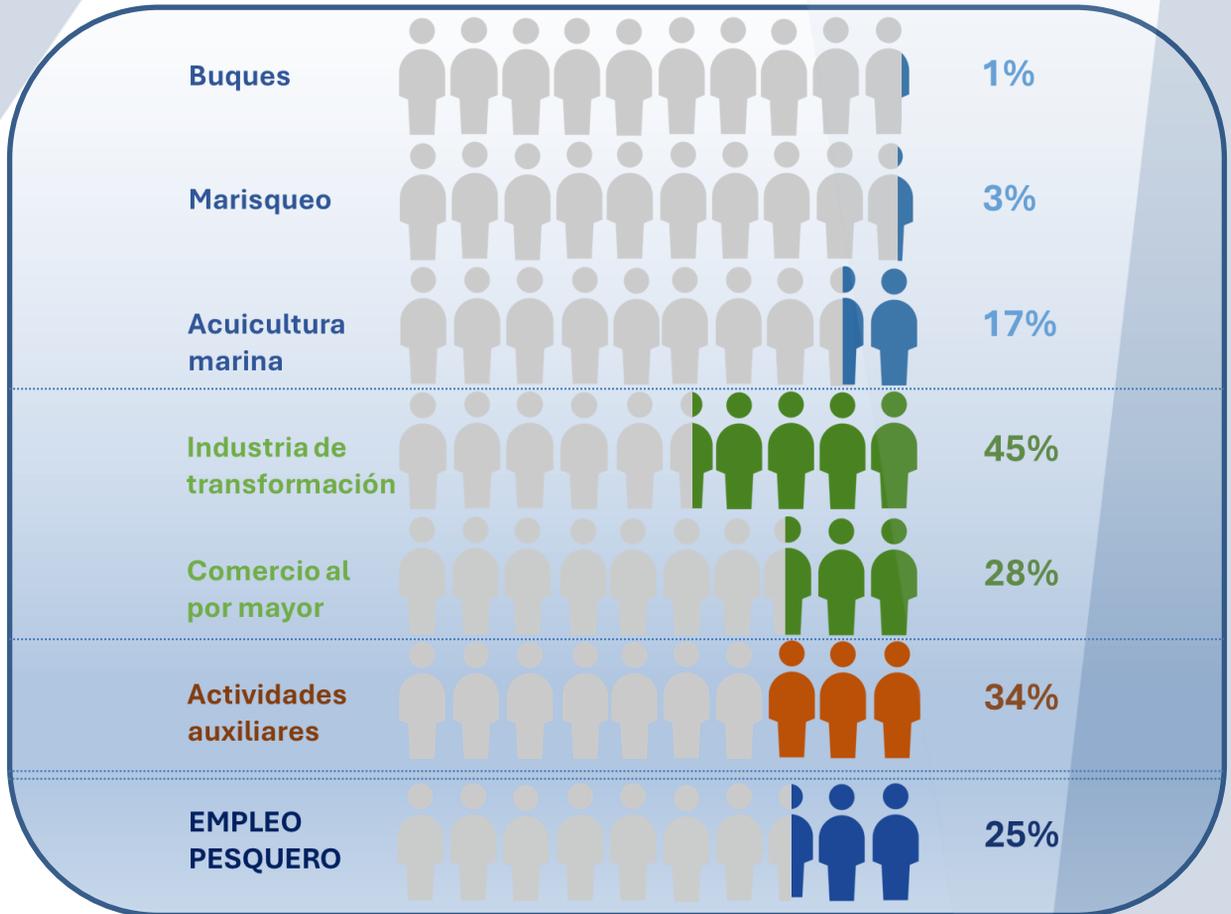
	ACTIVIDADES	PERSONAS OCUPADAS		
		HOMBRES	MUJERES	TOTAL
<b>SECTOR PESQUERO</b>	Buques	5.252	43	5.295
	Acuicultura marina	431	89	520
	Marisqueo a pie / inmersión	292	10	302
	<b>EMPLEO SECTOR PRODUCTIVO</b>	<b>5.975</b>	<b>142</b>	<b>6.117</b>
	Industria de transformación	2.262	1.839	4.101
	Comercio al por mayor	3.268	1.247	4.515
	<b>EMPLEO SECTOR PESQUERO</b>	<b>11.505</b>	<b>3.228</b>	<b>14.733</b>
<b>ACTIVIDADES AUXILIARES PESQUERAS</b>	Comercio al por menor	2.584	1.378	3.962
	Concesionarios de lonja	148	35	183
	Gestión y administración	115	96	211
	Suministros, reparación y mantenimiento	271	95	366
	<b>EMPLEO AUXILIAR</b>	<b>3.118</b>	<b>1.604</b>	<b>4.722</b>
	<b>TOTAL EMPLEO PESQUERO</b>	<b>14.623</b>	<b>4.832</b>	<b>19.455</b>

### Distribución de las personas empleadas en el sector pesquero y actividades auxiliares por actividad\_2023

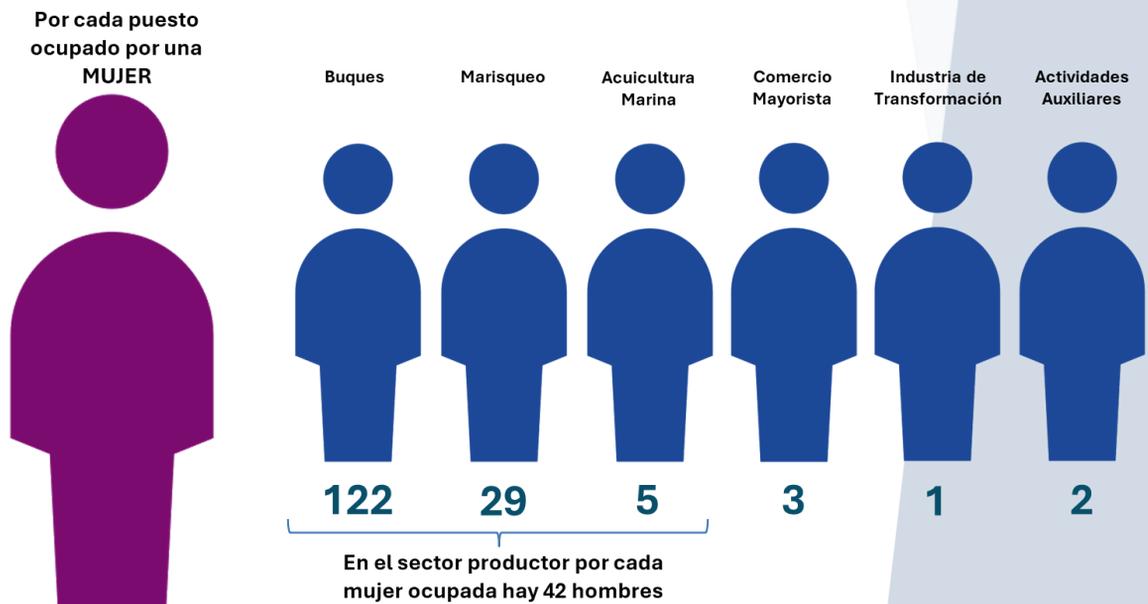


## DATOS GENERALES

### Representatividad de las mujeres empleadas en el sector pesquero y actividades auxiliares, según actividad\_2023

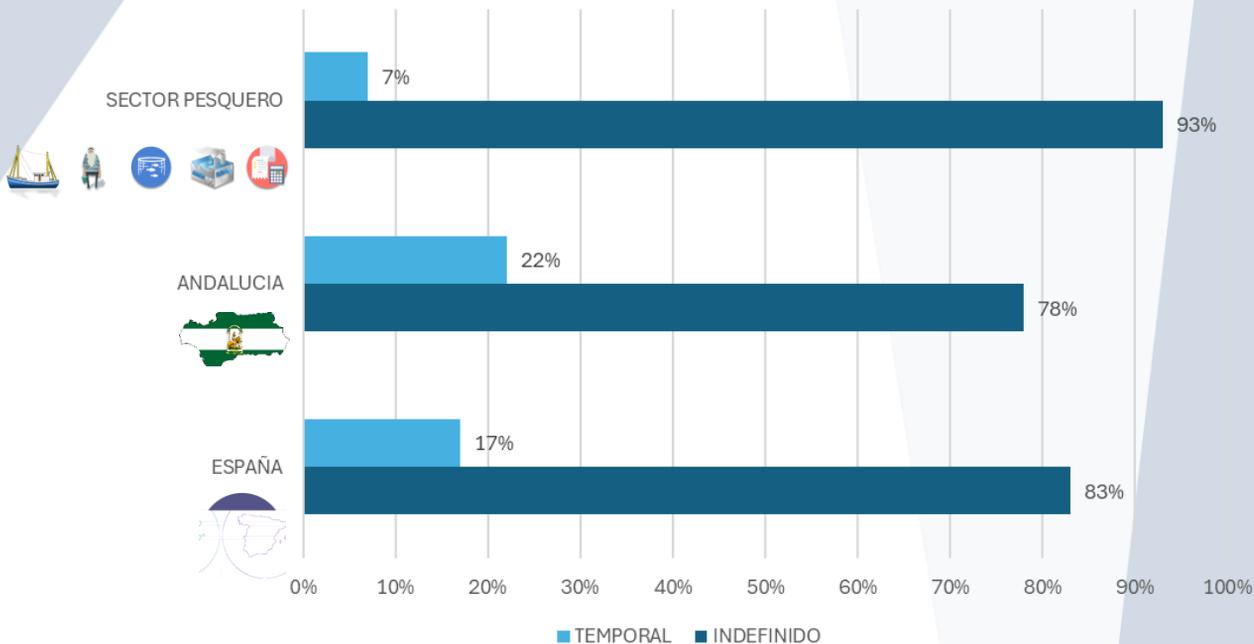


### Número de puestos ocupados por hombres por cada mujer empleada, según actividad\_2023



# DATOS GENERALES

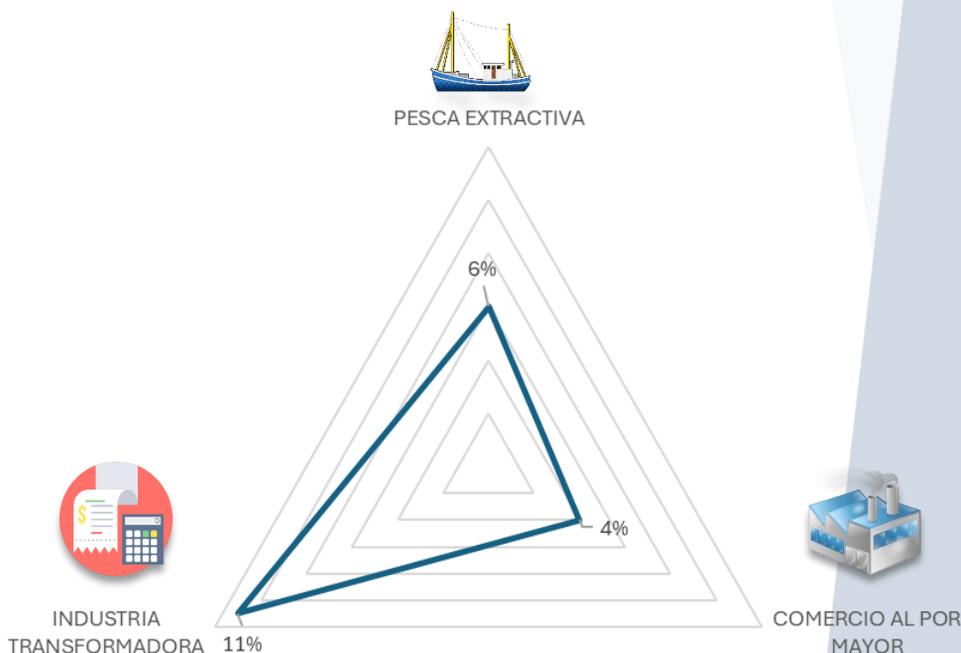
## Tipología de contrato según ámbito de análisis\_2023



Fuente: Elaboración propia. Encuesta de Población Activa del INE. Año 2023.

En el año 2023, la tasa de temporalidad en el sector pesquero se redujo al 7%, en contraste con el 22% registrado para Andalucía según la Encuesta de Población Activa durante el mismo periodo. Este descenso, es equivalente a seis puntos porcentuales menos en los contratos temporales respecto al año anterior, y abarca a todas las actividades del sector. El cambio es resultado de la aplicación del Real Decreto-ley 32/2021, de 28 de diciembre, que implementa medidas urgentes para la reforma laboral, garantiza la estabilidad en el empleo y transformación del mercado de trabajo.

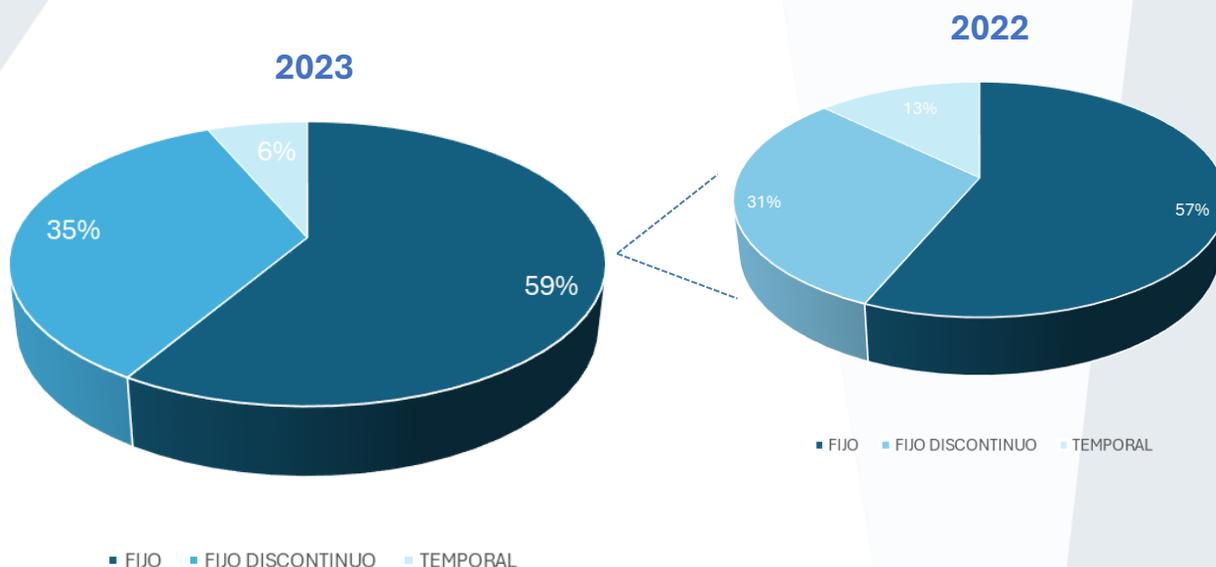
## Tasa de temporalidad según actividad sector pesquero andaluz\_2023



## DATOS GENERALES

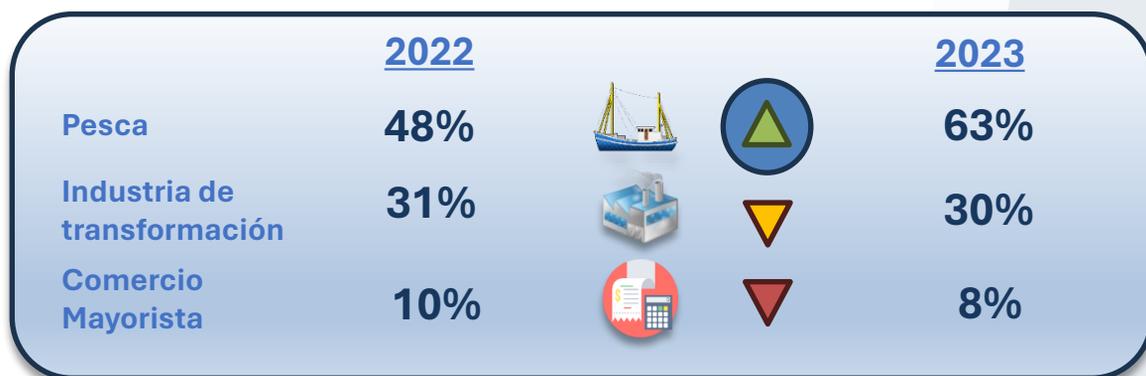
### Personas ocupadas en el sector pesquero según el tipo de contrato.

Años 2022-2023



Como consecuencia de la aplicación del Real Decreto citado con anterioridad, el sector pesquero ha experimentado en 2023 un incremento del 6% en la proporción total de contratos fijos. En particular, destaca el uso del contrato fijo-discontinuo, que ha ganado importancia en las actividades que componen el sector. En este año, casi cuatro de cada diez contrataciones corresponden a esta modalidad contractual. Esta proporción resulta coherente con los resultados ofrecidos por la Encuesta de Población Activa (EPA) para las modalidades de contratación en Andalucía durante el mismo periodo.

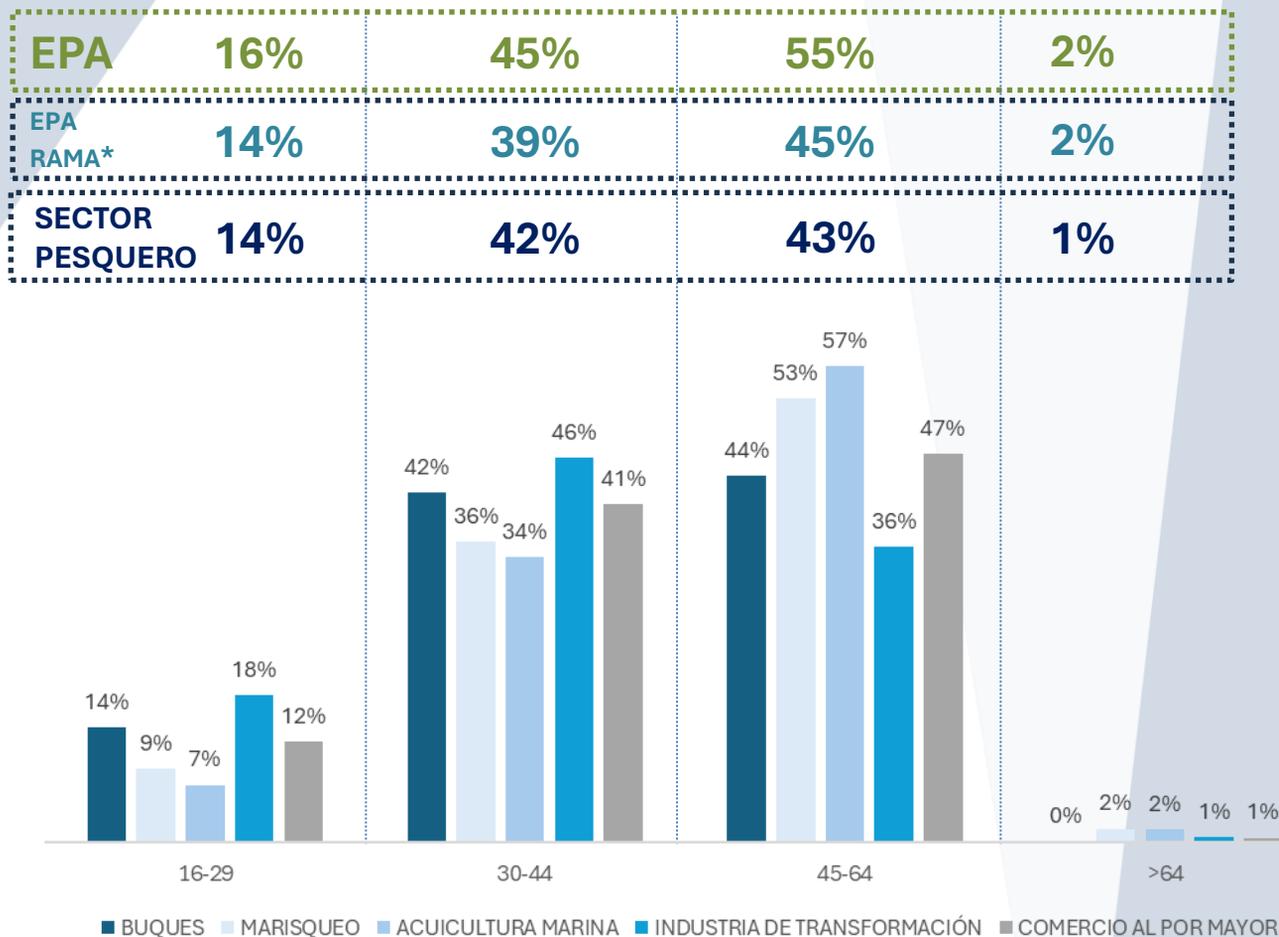
### Porcentaje de contratos fijos discontinuos por actividad pesquera\_2022-2023



Debido a la naturaleza volátil de la producción pesquera, el empleo en este sector ha estado tradicionalmente asociado a actividades de temporada. En la actividad extractiva, factores como las paradas biológicas y las regulaciones de gestión pesquera limitan la continuidad laboral. De igual manera, la industria de transformación de productos pesqueros suele experimentar picos de producción estacionales debido a campañas específicas. En este contexto, el contrato fijo-discontinuo se consolida como una modalidad contractual especialmente relevante para el sector pesquero, al ofrecer una combinación de flexibilidad y estabilidad laboral.

## DATOS GENERALES

### Porcentaje de ocupados por franja de edad y actividad\_2023



En el sector pesquero andaluz, la edad promedio de las personas ocupadas es de 42 años, ligeramente inferior a la media regional (43 años).

Dentro del sector, la acuicultura destaca con más de la mitad del total de trabajadores con una edad entre 45 y 64 años, superando el promedio regional del 55% según la Encuesta de Población Activa. Le sigue el marisqueo con un 53%, lo que refleja una fuerza laboral más envejecida en comparación con otras actividades. Asimismo, estas dos actividades —acuicultura y marisqueo— registran las tasas más bajas de empleo entre personas menores de 30 años, con solo un 7% y un 9%, respectivamente, ambas por debajo del promedio regional del 16%.

En contraste, las actividades con un perfil laboral más joven son la industria de transformación pesquera y la pesca extractiva. Estas presentan tasas de ocupación del 18% y 14% entre menores de 30 años, superando o acercándose al ya citado, promedio regional del 16%.

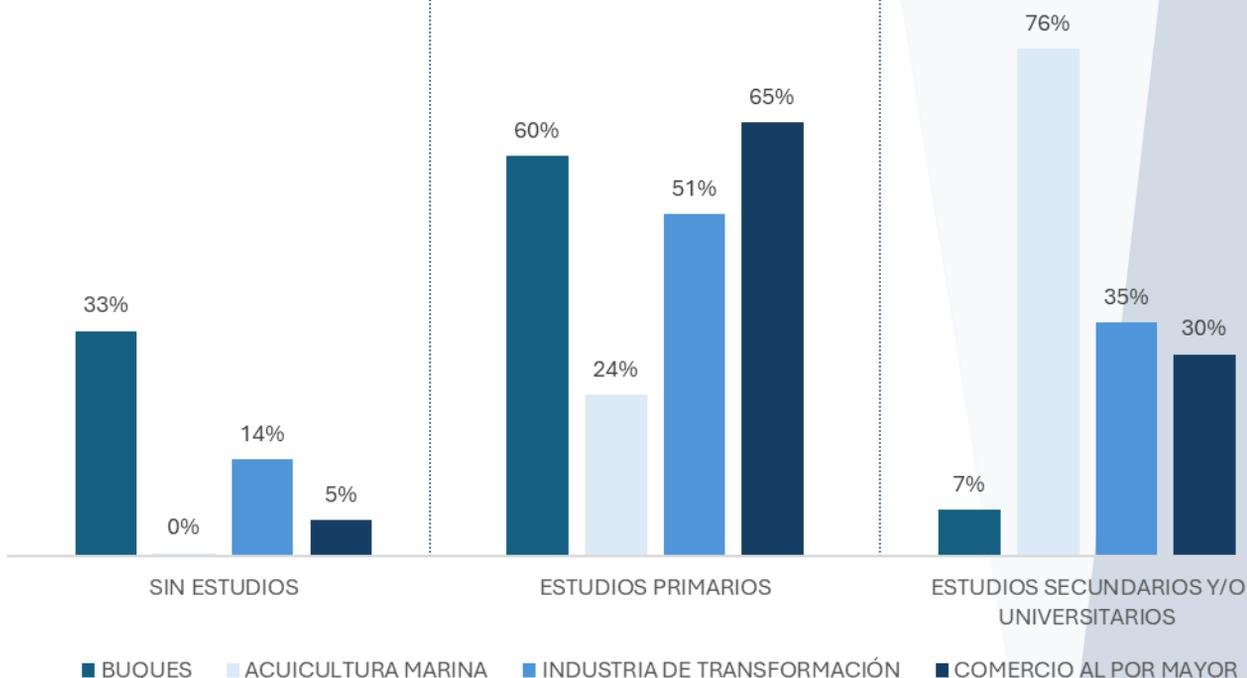
En conclusión, aunque el sector pesquero andaluz afronta un envejecimiento de su fuerza laboral, su estructura de edad está ligeramente más rejuvenecida que resto del mercado laboral regional en general.

\*Rama: Agricultura, ganadería, silvicultura y pesca.

## DATOS GENERALES

### Distribución de la formación académica de las personas ocupadas en el sector pesquero\_2023

<b>EPA*</b>	<b>2%</b>	<b>4%</b>	<b>94%</b>
<b>EPA RAMA**</b>	<b>2%</b>	<b>25%</b>	<b>73%</b>
<b>SECTOR PESQUERO</b>	<b>18%</b>	<b>57%</b>	<b>25%</b>



Actualmente, el 18% de las personas ocupadas en el sector pesquero andaluz carece de formación académica, no poseen estudios primarios finalizados. Este porcentaje es significativamente mayor en la actividad extractiva, donde tres de cada diez personas no tienen estudios. Esta cifra contrasta notablemente con el dato presentado por la Encuesta de Población Activa de 2023 para el sector primario (agricultura, ganadería, silvicultura y pesca), en el que la categoría "sin estudios" representa solo el 2% del total de ocupados.

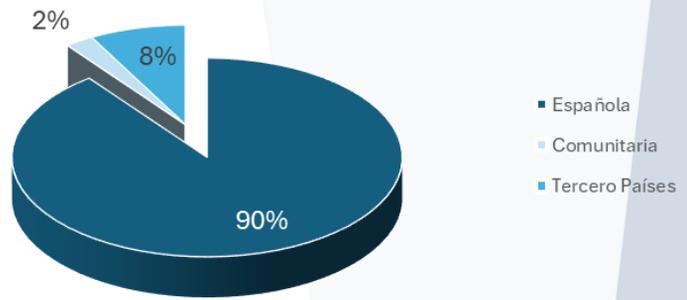
Por otro lado, es destacable que la acuicultura marina presenta un porcentaje de ocupados con formación secundaria y/o universitaria superior al reportado por la Encuesta de Población Activa para el conjunto de actividades primarias. Además, en la actividad acuícola marina en Andalucía no se registra la presencia de personas sin estudios.

\*Encuesta de Población Activa. Población ocupada en Andalucía según nivel de formación alcanzado por sector de actividad y sexo.

\*\*Rama: Agricultura, ganadería, silvicultura y pesca.

## DATOS GENERALES

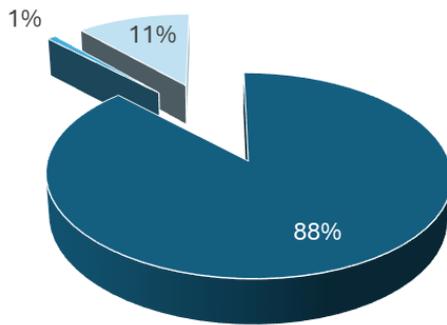
### Nacionalidad de ocupados en el sector pesquero\_2023



El 10% de las personas ocupadas en el sector pesquero en Andalucía son de origen extranjero, ya sea de países comunitarios o de terceros países. Esta cifra contrasta con el 23% registrado en el sector primario, según la Encuesta de Población Activa, y coincide con el promedio regional del 10%. Las actividades principales en las que participan trabajadores extranjeros en el sector pesquero incluyen la actividad extractiva, especialmente en labores de marinería, y la comercialización mayorista de productos pesqueros.

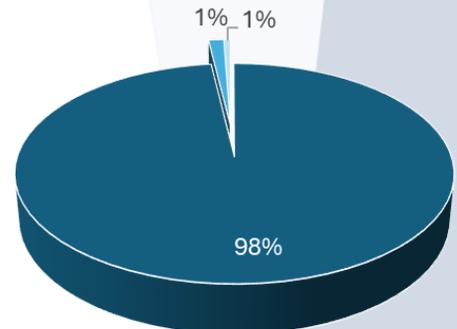
### Nacionalidad de ocupados por actividad\_2023

#### Buques



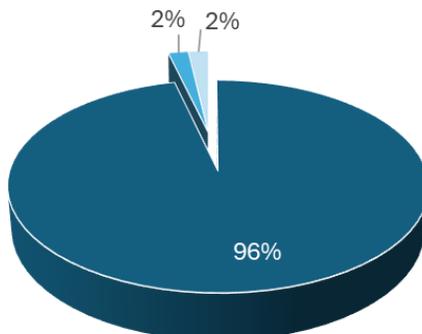
■ Española ■ Comunitaria ■ Tercero Países

#### Acuicultura marina



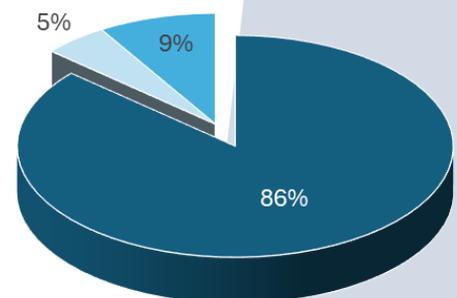
■ Española ■ Comunitaria ■ Terceros Países

#### Industria de transformación



■ Española ■ Comunitaria ■ Terceros Países

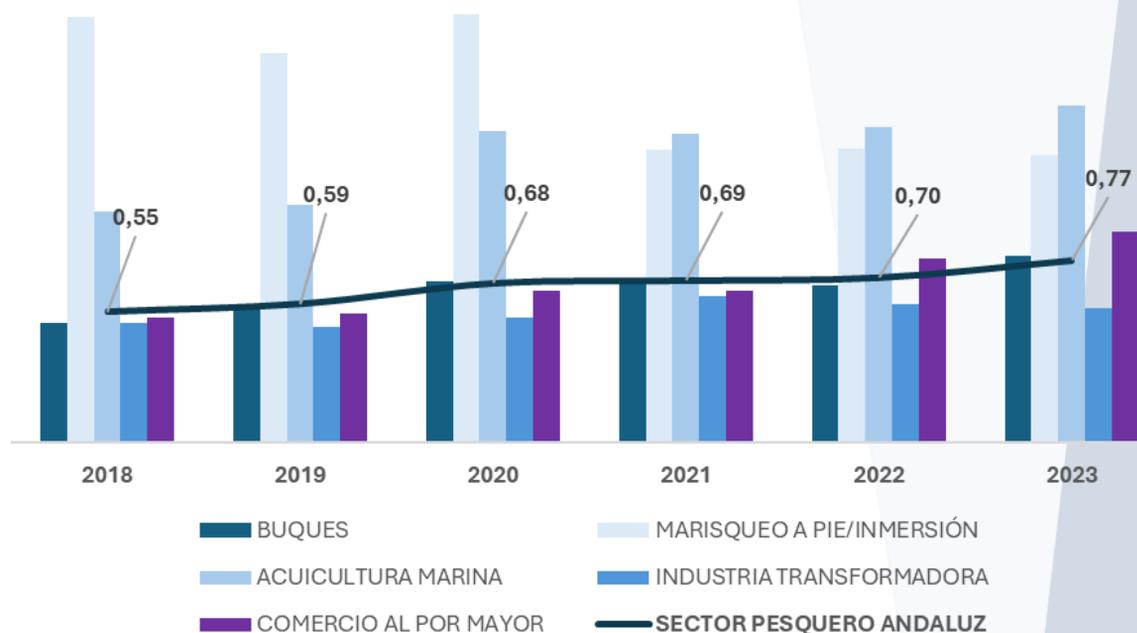
#### Comercio al por mayor



■ Española ■ Comunitaria ■ Terceros Países

## DATOS GENERALES

### Evolución del relevo generacional de las personas ocupadas del sector pesquero andaluz\_2018-2023



Indicador relevo generacional: población activa +45 años / población activa -45 años.

El sector pesquero andaluz enfrenta un desafío demográfico que refleja la realidad de otras actividades del sector primario, tanto a nivel regional como nacional. El relevo generacional se presenta como un reto urgente a corto y medio plazo para garantizar la continuidad de las actividades pesqueras en Andalucía.

Actualmente, el 42% de las personas ocupadas en el sector tienen entre 30 y 44 años. Esto significa que, en unos 20 años, gran parte de esta cohorte de edad estará próxima a abandonar el mercado laboral. Para hacer frente a esta situación, es esencial implementar estrategias que hagan más atractivas estas actividades para las nuevas generaciones que se incorporan al ámbito laboral.

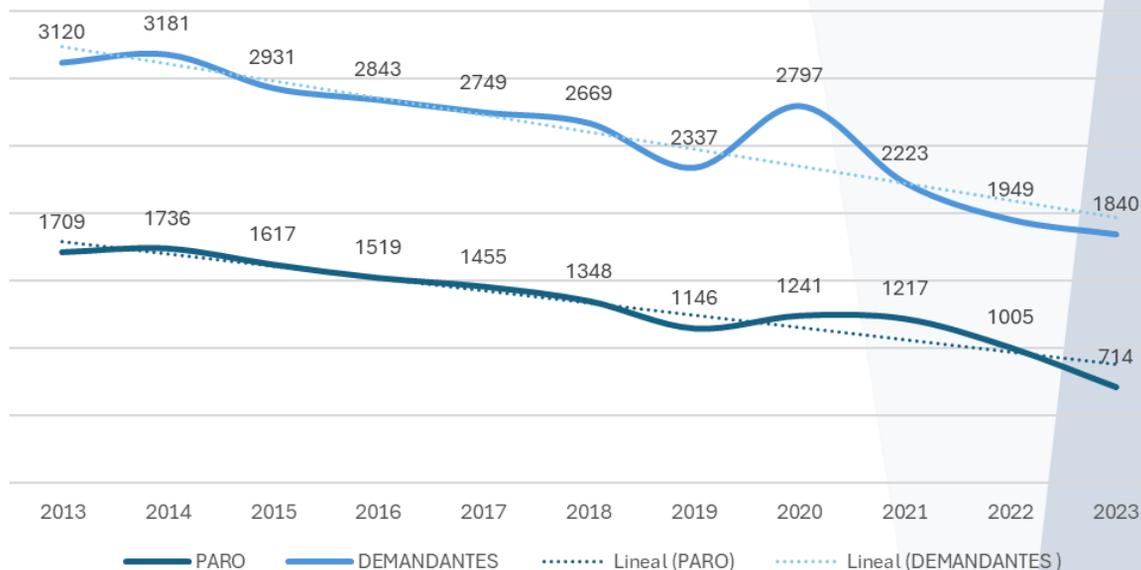
La gráfica adjunta ilustra la evolución del indicador de relevo generacional en el sector pesquero durante los últimos cinco años. En 2018, había 6 trabajadores mayores de 45 años por cada 10 menores de esa edad; sin embargo, en 2023, esta proporción ha aumentado a 8 trabajadores mayores por cada 10 menores de 45 años.

Es importante destacar las actividades de marisqueo a pie/inmersión y acuicultura marina, donde el indicador supera el valor de uno. Esto evidencia una notable concentración de trabajadores mayores de 45 años que desarrollan labores profesionales en estas áreas.

Asegurar el relevo generacional no sólo implica reducir la edad media de los profesionales del sector, sino también equipar a las nuevas generaciones con las herramientas necesarias para adoptar tecnologías innovadoras y prácticas sostenibles. Esto permitirá integrar de manera efectiva los aspectos medioambientales, económicos y sociales, fortaleciendo la sostenibilidad y competitividad del sector.

# EL MERCADO DE TRABAJO EN EL SECTOR DE LA PESCA Y LA ACUICULTURA EN ANDALUCÍA

## Evolución de desempleo y demandantes de empleo (promedio anual 2013-2023)



Fuente: Observatorio Argos. Servicio Andaluz de Empleo. Consejería de Empleo, Empresa y Trabajo Autónomo. 2003

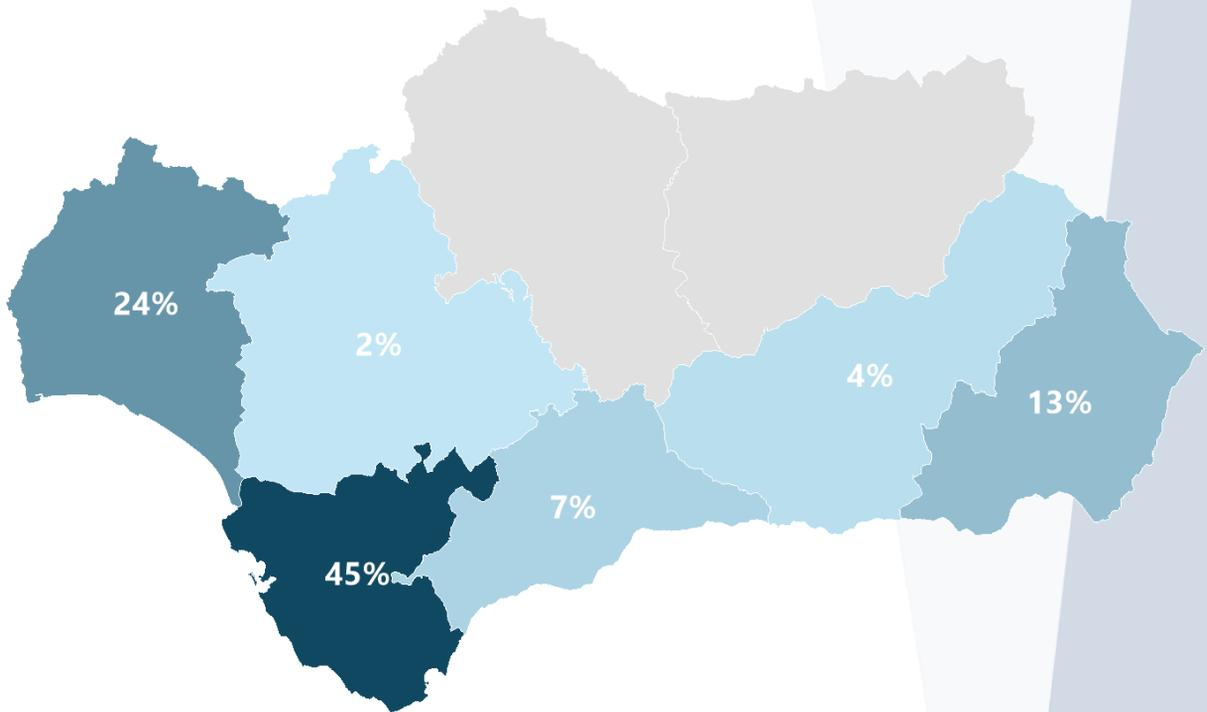
En la última década, la tasa promedio anual de desempleo en el sector de la pesca y la acuicultura ha experimentado una disminución del 58%. Este descenso ha estado acompañado por una caída del 41% en la demanda de empleo en dicho sector.

Es importante señalar que, en 2020, tanto la demanda como el desempleo en este sector mostraron un incremento significativo, derivado de la crisis sanitaria provocada por la COVID-19. Durante el periodo 2019-2020, la demanda aumentó un 19,7% y el desempleo un 8,3%.

En términos generales, la reducción simultánea en la demanda y el desempleo dentro del sector de la pesca y acuicultura marina en Andalucía sugiere que estas actividades productivas han ido perdiendo atractivo entre la población activa, incluyendo a aquellos que buscan integrarse por primera vez en el mercado laboral.

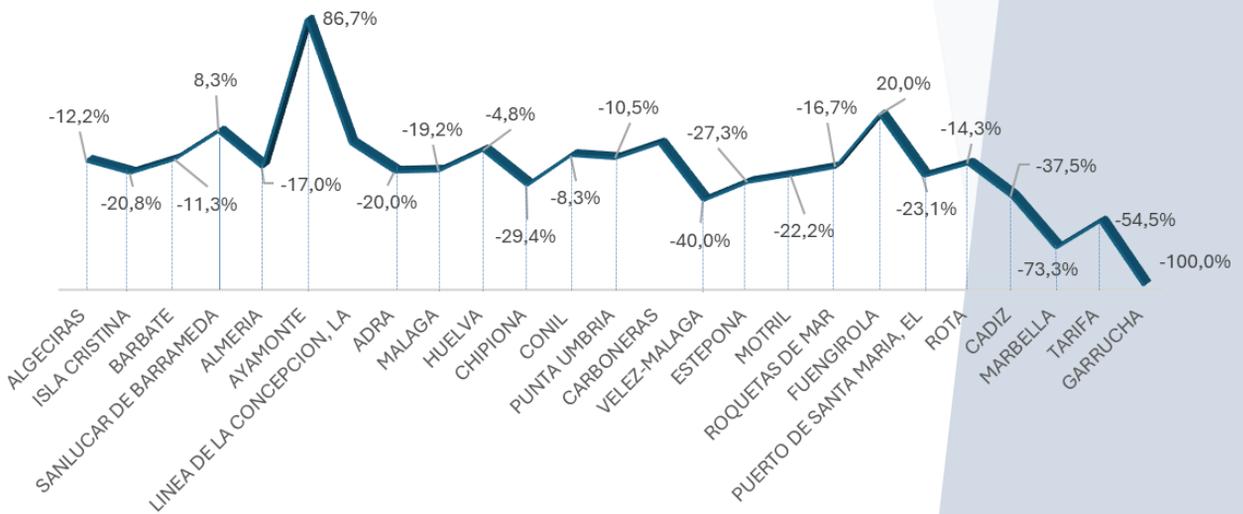
# EL MERCADO DE TRABAJO EN EL SECTOR DE LA PESCA Y LA ACUICULTURA EN ANDALUCÍA

## Distribución en porcentaje de desempleados por provincia (promedio 2023)



Con tecnología de Bing  
© GeoNames, TomTom

## Evolución interanual de paro registrado en las actividades de pesca y acuicultura en los principales municipios\_2022-2023



\*La Línea de la Concepción y Carboneras presentan una variación del 0%.

Operadores

**1.413**



Personas ocupadas

**5.295**



**Hombres**

**99%**




**Mujeres**

**1%**

**9 de cada 10**  
ocupados son de  
origen nacional.



## Empleo por modalidad pesquera



**32%** Artes menores

**20%** Arrastre de fondo

**22%** Cerco

**10%** Arrastre Marisquero Congelador

**5%** Draga

**5%** Rastro

**4%** Palangre de Superficie

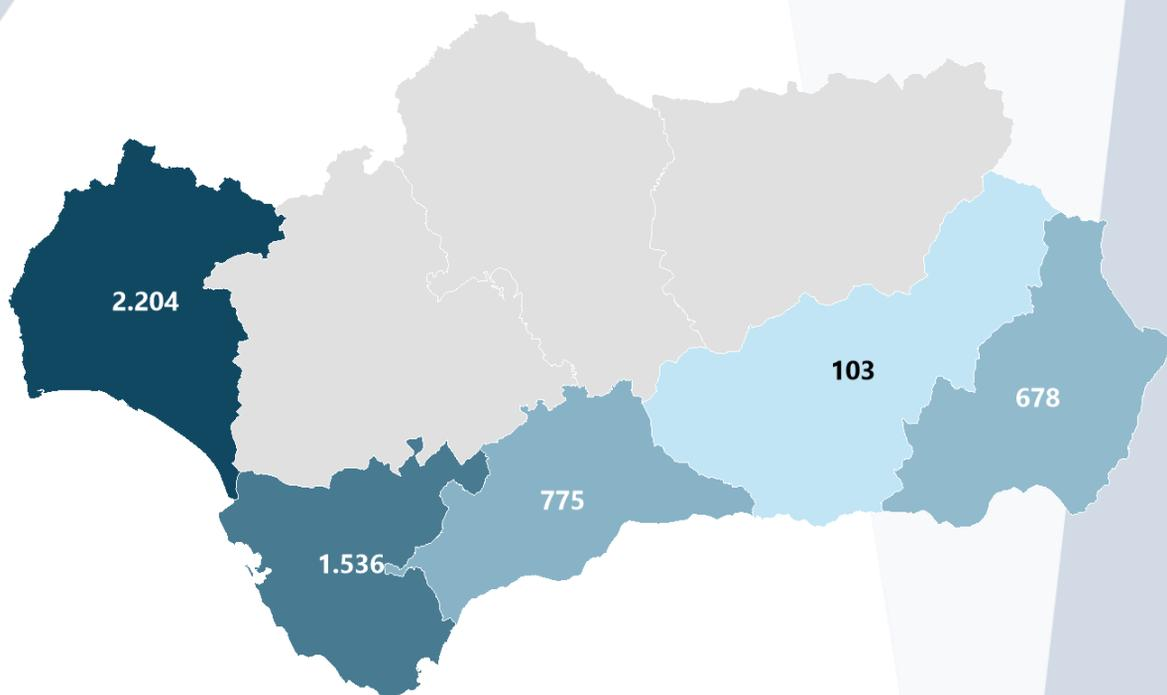
**2%** Almadraba

La actividad extractiva de los 1.413 buques que conforman la flota pesquera andaluza generó un total de 5.295 empleos. De estos, el 84% se concentra en cuatro modalidades principales de pesca: artes menores, arrastre, cerco y arrastre marisquero congelador.

En la provincia de Huelva, se agrupa la mayoría de los empleos vinculados a las modalidades de arrastre de fondo, flota congeladora, draga y cerco. Por su parte, la modalidad de cerco también destaca en la provincia de Cádiz, que registra además un importante número de trabajadores en las modalidades de artes menores y almadrabas.

Cabe destacar que los empleos relacionados con la modalidad de arrastre marisquero congelador están exclusivamente localizados en la provincia de Huelva.

## Personas ocupadas en los buques de pesca por provincia\_2023



Con tecnología de Bing  
© GeoNames, TomTom

La ocupación en la actividad extractiva pesquera se distribuye de forma desigual a lo largo del litoral andaluz. La región suratlántica concentra el mayor número de empleados, representando el 65% del total. En particular, las provincias de Cádiz y Huelva agrupan a 7 de cada 10 personas que trabajan en los buques de pesca andaluces.

El 27% de la mano de obra en los buques pesqueros se concentra en los municipios de Isla Cristina y Huelva, debido a la importancia de la flota congeladora en este último puerto. A continuación, los municipios de Punta Umbría, Vélez Málaga, Barbate y Sanlúcar de Barrameda también registran cifras significativas de empleo, sumando otro 27% del total de tripulantes de la flota andaluza.

Además, un tercer grupo de municipios, compuesto por Carboneras, Almería y Ayamonte, reúne a más de 200 tripulantes cada uno y concentra otro 12% del empleo generado por los buques pesqueros andaluces.

# PESCA EXTRACTIVA (Buques CNAE 0311)\_2023

## Estructura de edad de las personas ocupadas por caladero andaluz

Golfo de Cádiz

Mediterráneo

<30 años  
12,2%

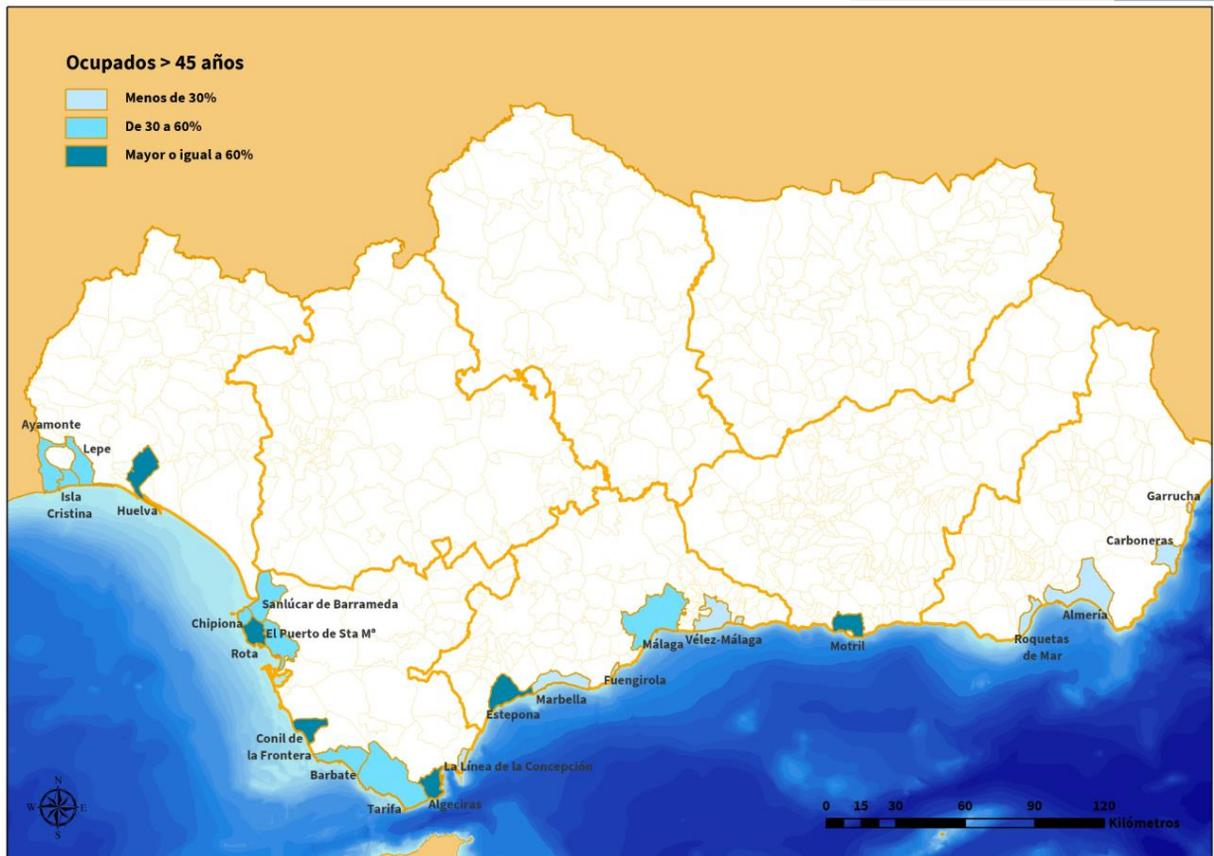
<30 años  
16,5%

> 44 años  
46,7%

>44 años  
39,8%

## Porcentaje de ocupados por municipio en actividad extractiva

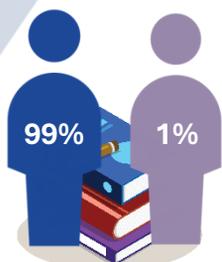
> 45 años\_ 2023



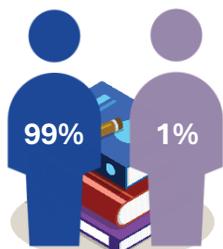
La renovación generacional en la actividad extractiva pesquera es un desafío importante que la región debe afrontar en el mediano plazo. En Andalucía, el 44% de la población empleada en subactividades a bordo de embarcaciones —como los buques de fresco, las almadrabas y la flota congeladora— tiene más de 45 años. En el litoral suratlántico, destacan dos puertos con una alta proporción de trabajadores mayores de 45 años: Conil, donde el 75% de los empleados en tareas extractivas superan esta edad, y Huelva, con un 71%. En la vertiente surmediterránea, Estepona registra un 80% de trabajadores mayores de 45 años, seguido de Motril, con un 74%. Por el contrario, Almería sobresale como la provincia con mayor proporción de jóvenes en el sector extractivo, ya que el 76% de su población activa en estas actividades tiene menos de 45 años. Los puertos de Carboneras, Almería (capital) y Roquetas de Mar son los que concentran la mayor proporción de trabajadores jóvenes. En el litoral suratlántico, también destacan Ayamonte, donde el 70% de los trabajadores en actividades extractivas son menores de 45 años, e Isla Cristina, con un 65% en este rango de edad.

# PESCA EXTRACTIVA (Buques CNAE 0311)\_2023

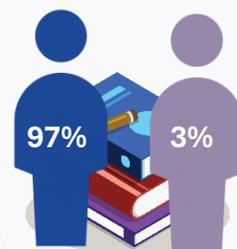
## Nivel formativo por sexo\_2023



Sin estudios  
33%

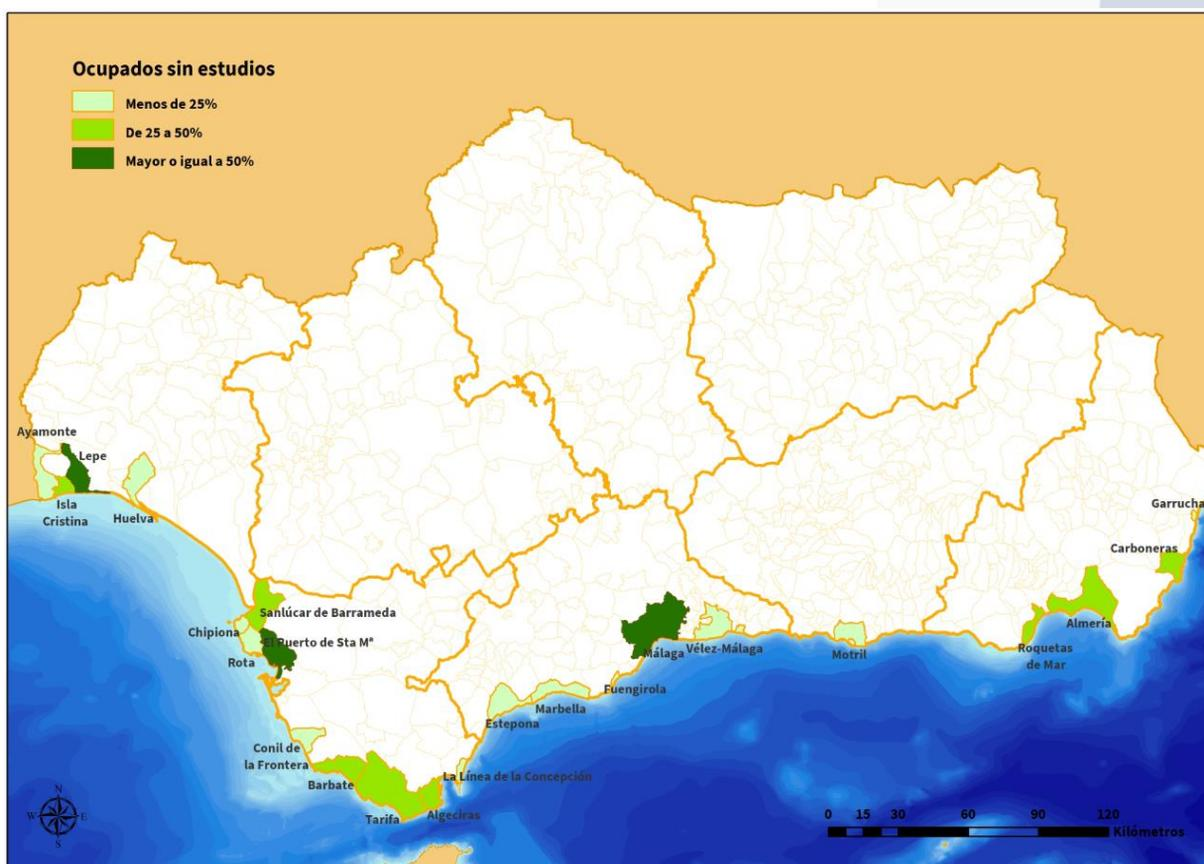


Estudios primarios  
60%



Secundarios o universitarios  
7%

## Porcentaje de ocupados en la actividad extractiva sin estudios por municipio\_2023



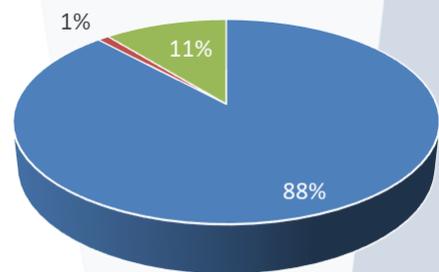
En cuanto al nivel educativo en la actividad pesquera extractiva de Andalucía, el 33% de los trabajadores se encuentra en la categoría de "sin estudios". Este porcentaje contrasta notablemente con el 2% reportado en la Encuesta de Población Activa para el mismo grupo dentro del sector primario en Andalucía.

En particular, hay siete municipios donde entre el 40% y el 50% de los trabajadores carecen de estudios básicos, estos son: Málaga, Lepe, El Puerto de Santa María, Isla Cristina, Carboneras, Barbate y Sanlúcar de Barrameda.

## Nacionalidad por caladero

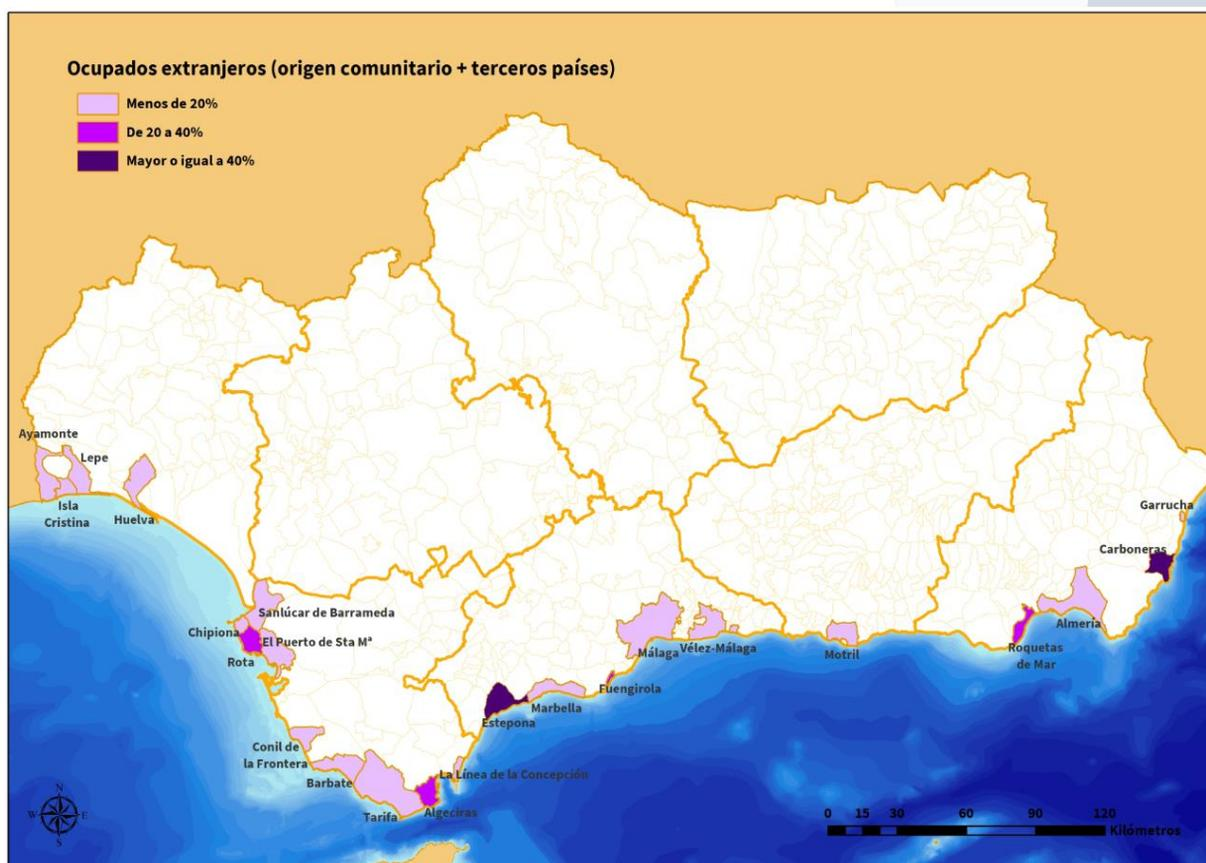
Los tripulantes provenientes de terceros países representan el 3% del total de ocupados en el Golfo de Cádiz, y el 22% del litoral Mediterráneo. Esta última cifra repercute positivamente en la región Surmediterránea, generando una estructura de edad más joven en la población ocupada.

Las personas ocupadas provenientes de terceros países proceden principalmente de Marruecos, Senegal, Perú y Guinea.



■ ESPAÑOLA ■ COMUNITARIOS ■ TERCEROS PAÍSES

## Porcentaje de extranjeros (comunitarios + terceros países) en la actividad extractiva por municipio\_2023



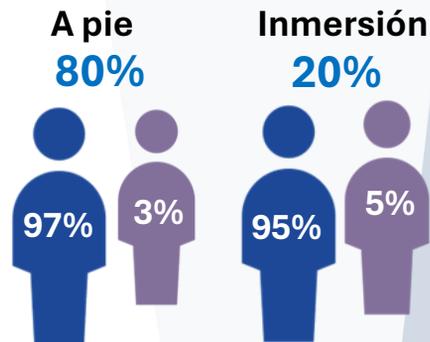
En seis puertos andaluces, más del 20% de la población ocupada proviene de otros países, tanto de la Unión Europea como de terceros países. Cinco de estos puertos se localizan en el litoral Surmediterráneo andaluz: Estepona (47%), Carboneras (44%), Fuengirola (36%), Algeciras (34%) y Roquetas de Mar (28%). Por otro lado, en la vertiente litoral del Golfo de Cádiz destaca el puerto de Rota, donde 3 de cada 10 personas ocupadas en actividades de pesca extractiva en buques son de origen extranjero.

# MARISQUEO A PIE O INMERSIÓN (CNAE 0311)\_2023

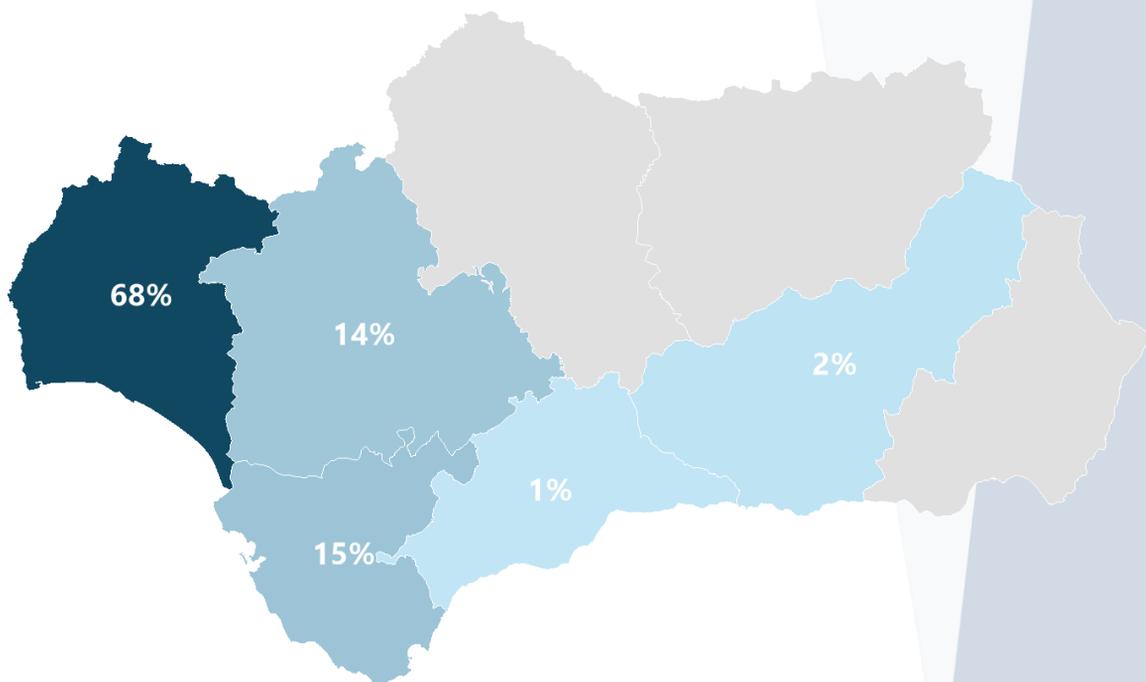
## Personas ocupadas



## Ocupación por tipo de marisqueo



## Distribución de empleo por provincias



Con tecnología de Bing  
© GeoNames, TomTom

## Empleo por municipios

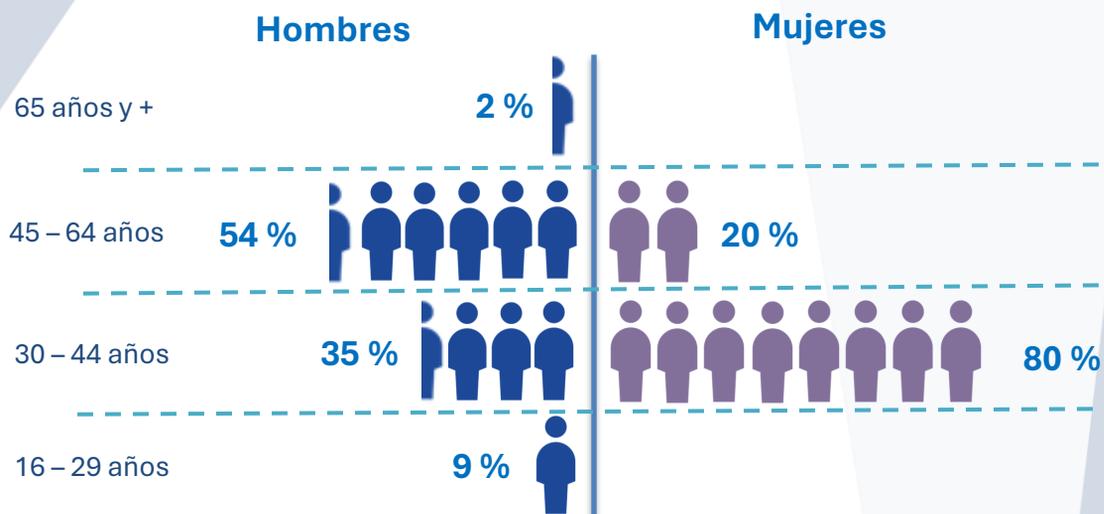
El empleo en la actividad de marisqueo se concentra mayoritariamente en la provincia de Huelva, que representa el 68% del total, con el 75% de los ocupados en marisqueo de inmersión y el 66% en marisqueo a pie. Los principales municipios onubenses con mayor actividad marisquera son Isla Cristina (35%), Ayamonte (21%) y Almonte (13%). En la provincia de Cádiz, el 56% de la actividad de marisqueo se localiza en Sanlúcar de Barrameda.

En las provincias de Málaga y Granada, los datos de empleo están disponibles solo a nivel provincial, sin desagregación municipal.

En el último año, el número de mariscadores en la modalidad de inmersión ha crecido un 1%. Las principales capturas incluyen el longueirón en el litoral atlántico, y la anémona y el erizo en el mediterráneo.

# MARISQUEO A PIE O INMERSIÓN (CNAE 0311)\_2023

## Pirámide de edad\_2023



Es relevante destacar que, debido a la dureza de esta actividad y las condiciones laborales exigentes, como ocurre en el marisqueo a pie o por inmersión, el 53% de las personas empleadas en este sector tienen entre 45 y 64 años.

En contraste, el 80% de las mujeres dedicadas al marisqueo están en el rango de 30 a 40 años, y este grupo ha experimentado un incremento del 13% en el último año. Aunque también resulta reseñable la ausencia de mujeres ocupadas en la actividad que sean menores de 30 años.

# ACUICULTURA MARINA (CNAE 0321)\_2023

Empresas

67



Instalaciones

97



Personas ocupadas

520



Hombres Mujeres

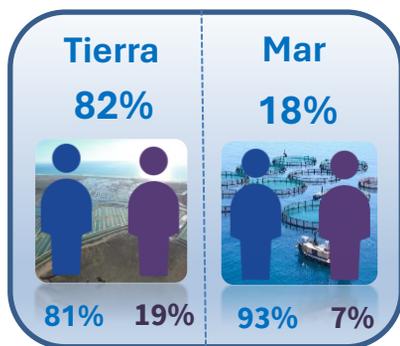
83% 17%

Empleo equivalente

511

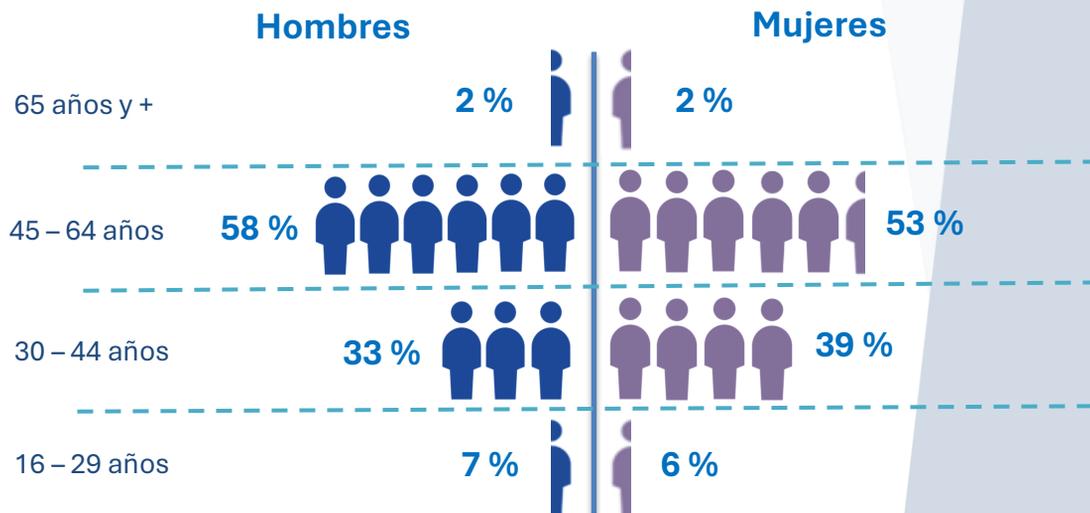


## Empleo por tipo de instalación y sexo\_2023



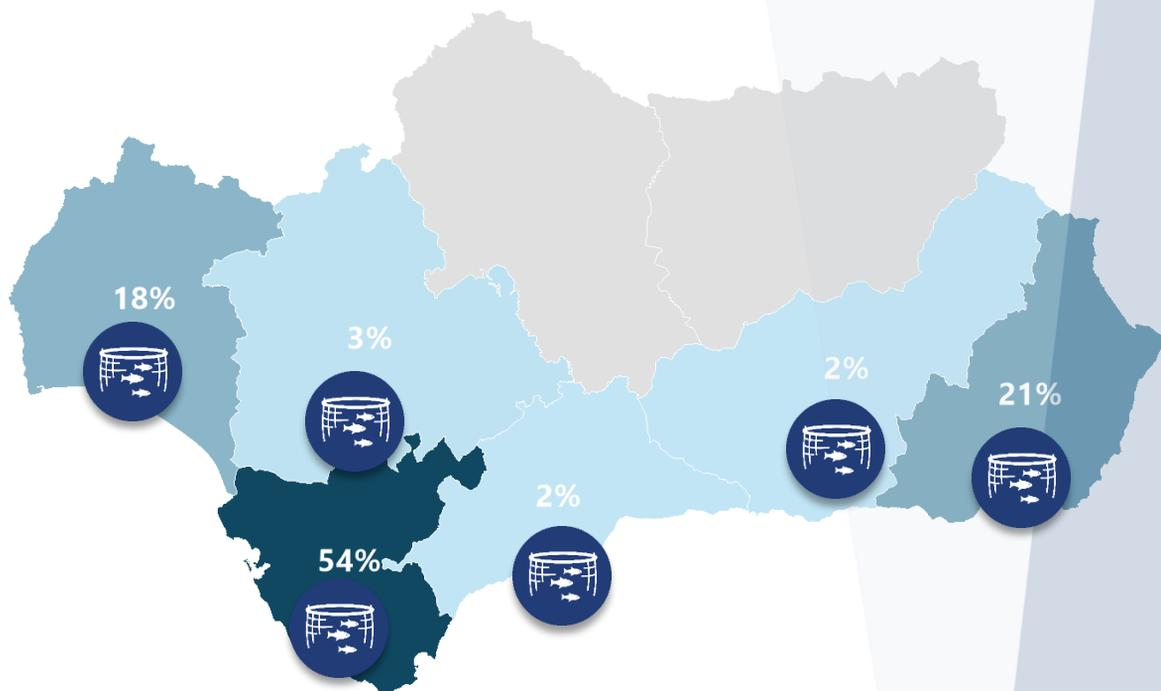
El 82% de las personas empleadas en la actividad acuícola marina radican en tierra, aglutinando a 2 de cada 10 mujeres, y a 8 de cada 10 hombres.

## Pirámide de edad\_2023



La actividad acuícola presenta una estructura de población envejecida, un 59% de las personas empleadas superan los 40 años. En el sector primario a nivel regional, según la Encuesta de Población Activa, este sector poblacional representa el 47% del total. Tan sólo un 7% de los trabajadores en la acuicultura marina en Andalucía son menores de 24 años.

## Distribución del empleo por provincia



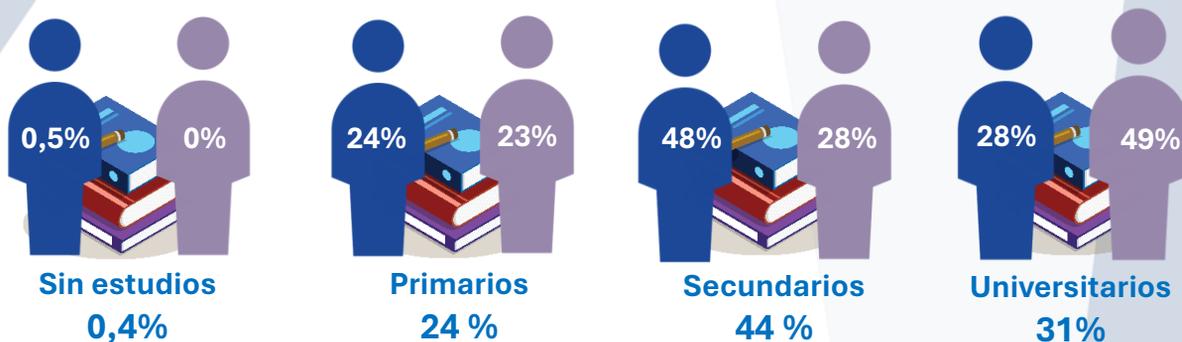
Con tecnología de Bing  
© GeoNames, TomTom

El tejido productivo de la acuicultura marina en Andalucía lo conforman 67 empresas y 97 instalaciones acuícolas, que de manera conjunta generaron 520 empleos en el año 2023.

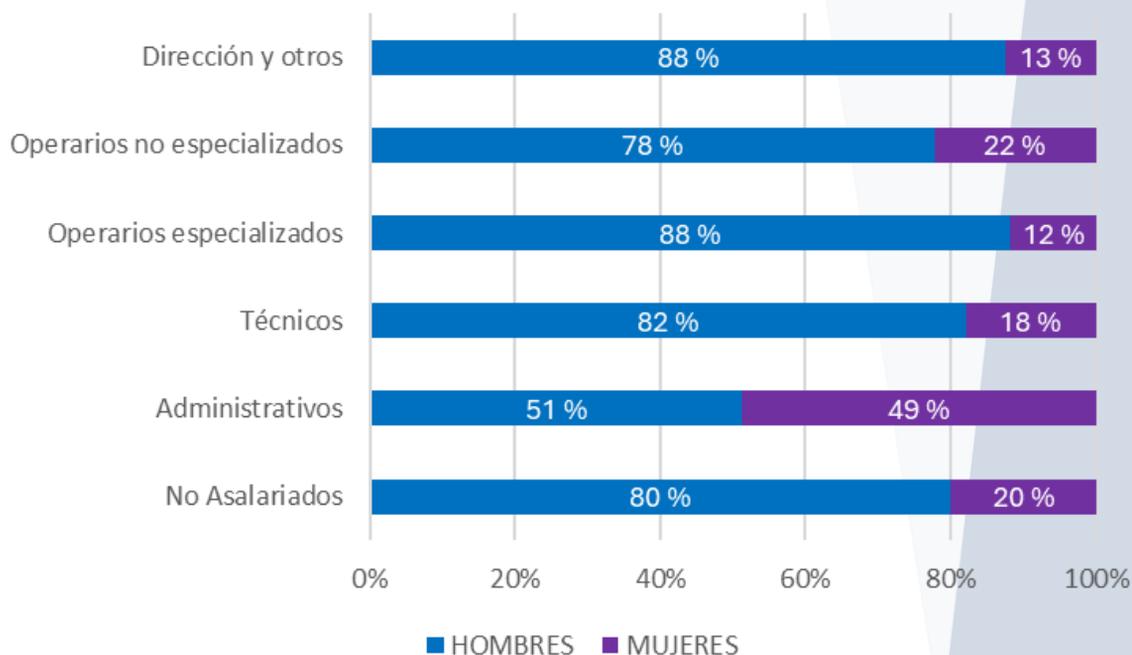
Este empleo se concentra sobre todo en las provincias de Cádiz, Almería y Huelva, aglutinando entre éstas el 93% del empleo de la actividad acuícola marina en Andalucía.

# ACUICULTURA MARINA (CNAE 0321)\_2023

## Nivel formativo por sexo\_2023



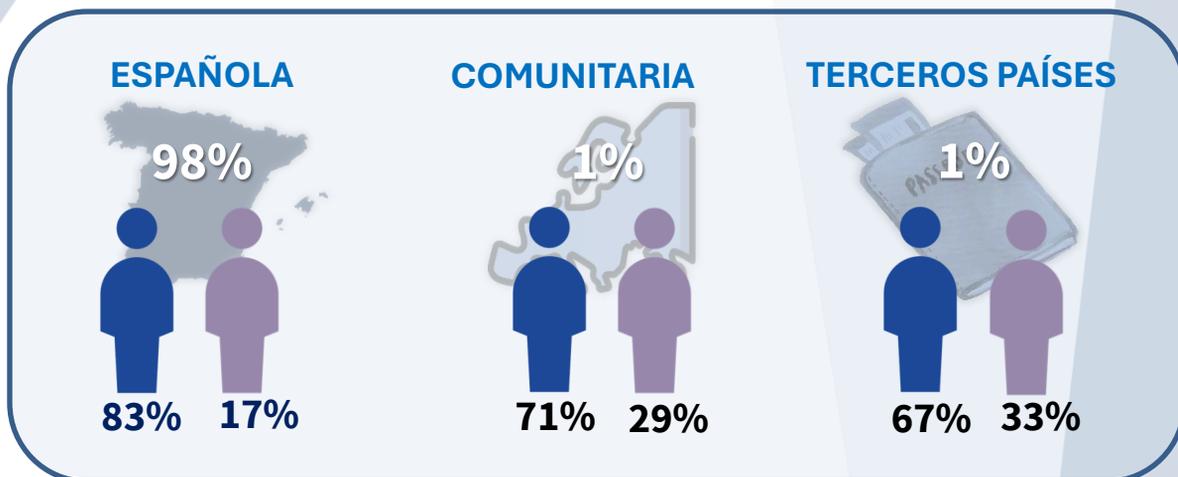
## Categoría profesional por sexo\_2023



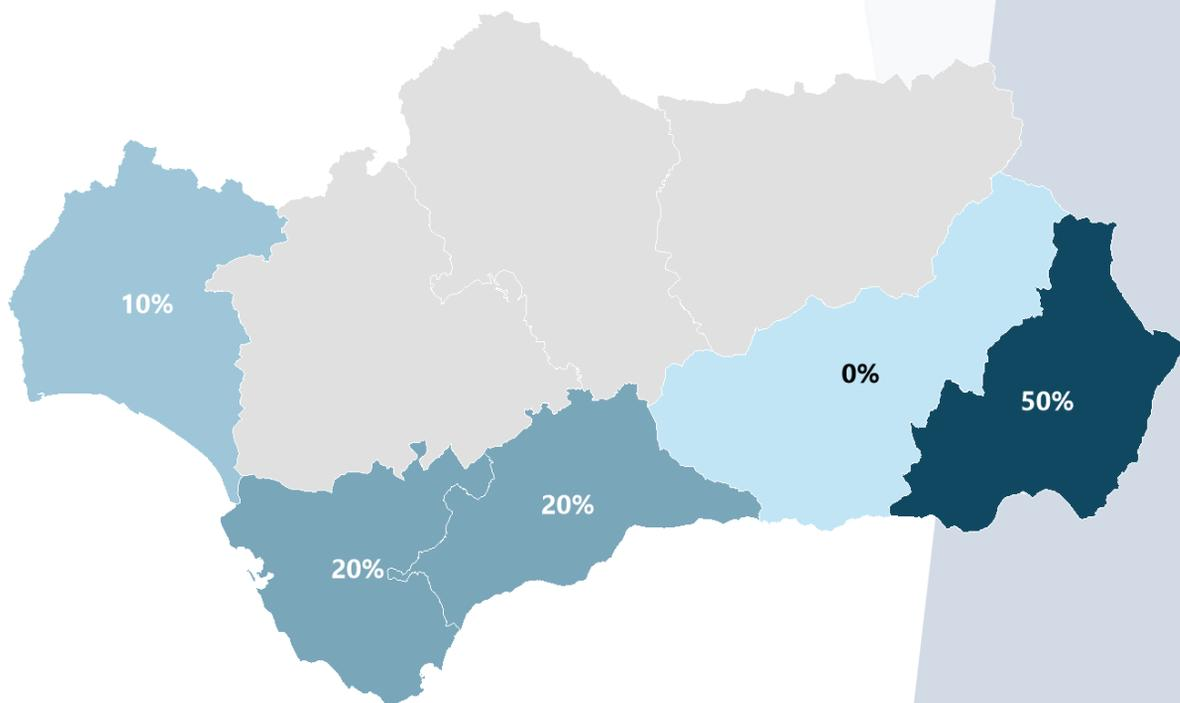
La acuicultura marina es la actividad del sector pesquero con una mayor proporción de personas con estudios secundarios y universitarios, un 75%.

Atendiendo a la categoría profesional por sexo, destaca que en conjunto el 83% del total de los ocupados hombres son técnicos, operarios especializados o directivos. Frente al 63% de las mujeres para las citadas categorías.

## Nacionalidad por sexo\_2023



## Distribución por provincias de empleados en la actividad acuicultura marina con nacionalidad comunitaria o de terceros países\_2023

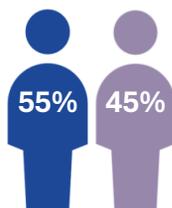


# INDUSTRIA DE TRANSFORMACIÓN PESQUERA (CNAE 1022)\_2023

Empresas  
77



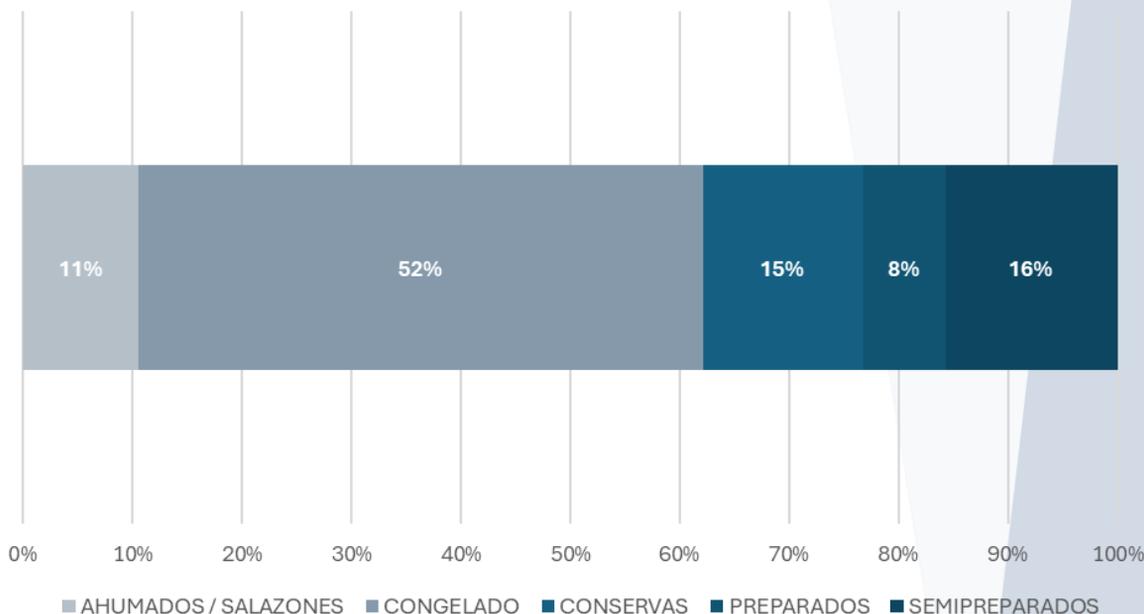
Personas ocupadas  
4.101



Empleo equivalente  
3.592



## Distribución del empleo por gama productiva



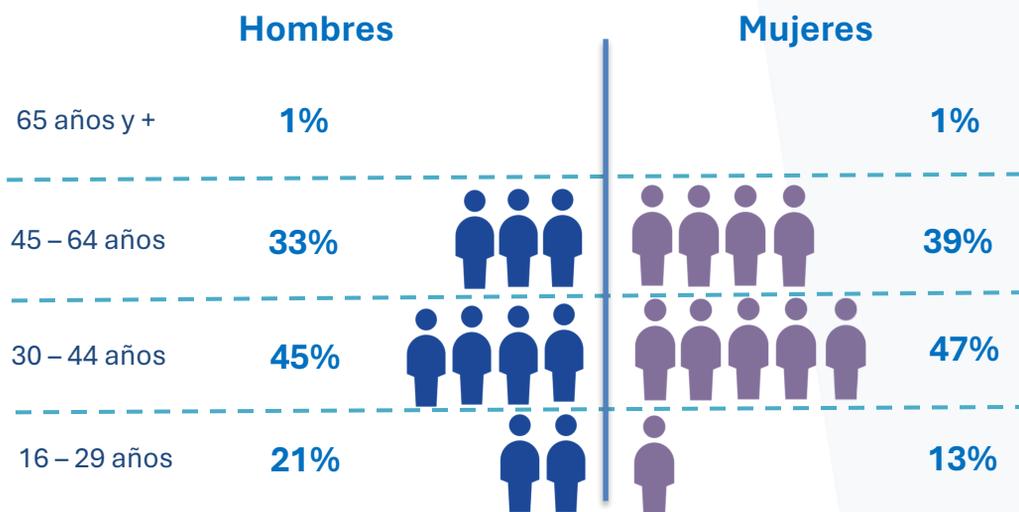
En 2023, un total de 77 empresas transformadoras en Andalucía produjeron 72.880 toneladas de productos pesqueros transformados, alcanzando una facturación de 747,34 millones de euros.

Esta industria generó empleo para 4.101 personas, con una distribución de género casi equitativa: el 55% de los trabajadores fueron hombres y el 45% mujeres, convirtiendo a esta actividad en la única dentro del sector pesquero que destaca por su notable paridad.

En relación con el tamaño de las empresas, el 52% del empleo se concentra en compañías que no se clasifican como PYMEs. Las medianas empresas aportaron el 27% de los puestos de trabajo, con una representación femenina del 49% en sus plantillas. Por su parte, en las pequeñas empresas, las mujeres constituyen el 56% del total.

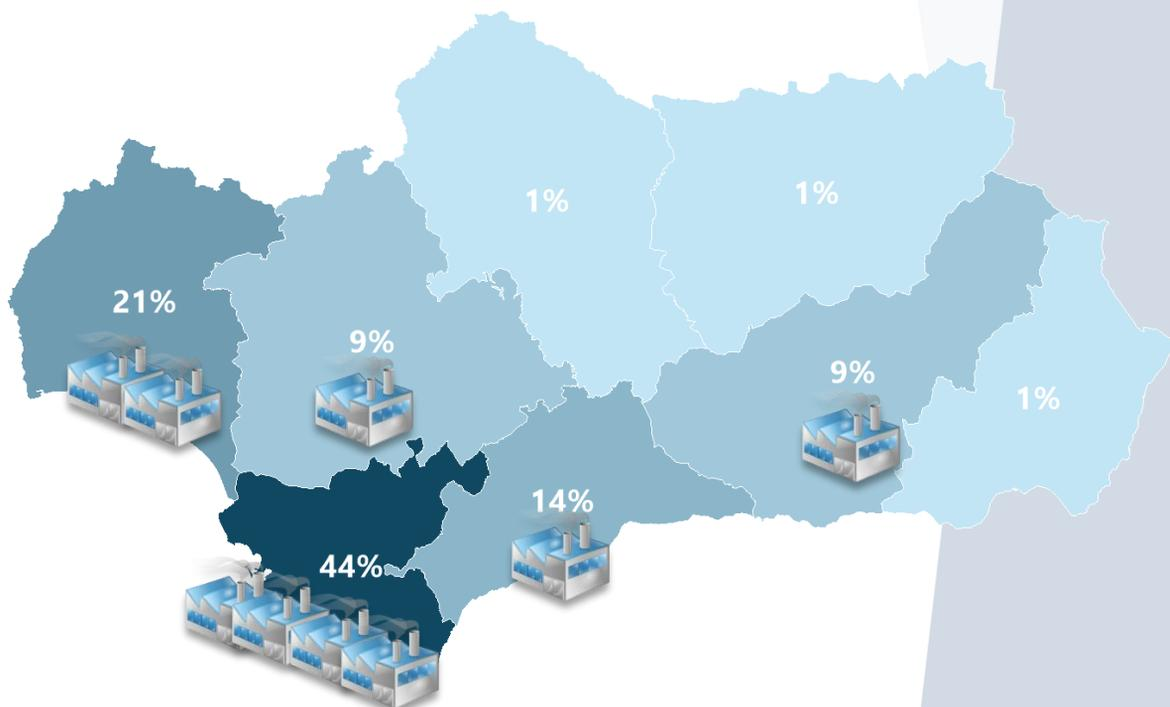
En cuanto a las gamas productivas, el 52% del empleo pertenece a la tercera gama, que incluye procesos de congelación de productos pesqueros frescos. Le sigue la gama de semipreparados, que emplea al 16% de los trabajadores.

## Pirámide de edad\_2023



La actividad de transformación de productos pesqueros frescos presenta la estructura por edades más joven respecto al conjunto de actividades que conforman el sector pesquero en Andalucía. Concretamente el 64% de los empleados/as en dichas actividades de transformación tienen menos de 44 años de edad. Según la Encuesta de Población Activa el mismo dato para el mercado laboral regional-andaluz se encuentra diez puntos porcentuales por debajo (53%).

## Distribución del empleo de la actividad de la industria de transformación pesquera por provincia





**Fijo\_60%**  
**Fijo discontinuo\_30%**  
**Temporal\_10%**

## Tipo de contrato por sexo

### Hombres



**Fijo\_68%**  
**Fijo discontinuo\_22%**  
**Temporal\_11%**

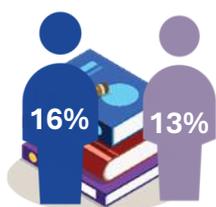
### Mujeres



**Fijo\_52%**  
**Fijo discontinuo\_39%**  
**Temporal\_9%**

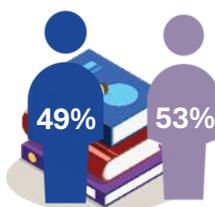
Las contrataciones permanentes (indefinidas + fijos-discontinuas) representan el 90% dentro de la industria de transformación de productos de la pesca y la acuicultura en Andalucía. Esta tipología de contratación se ha incrementado un 8% respecto a la anualidad anterior.

## Nivel formativo por sexo



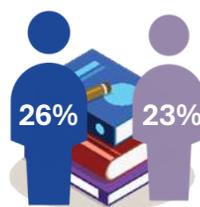
**Sin estudios**

**14%**



**Estudios Primarios**

**51%**



**Secundarios**

**25%**

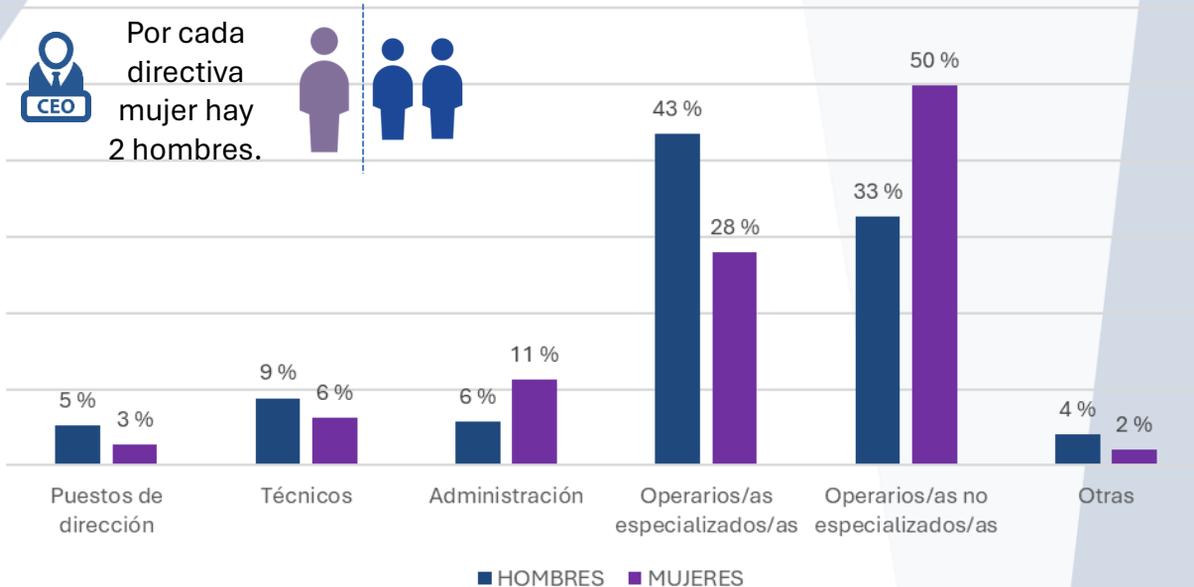


**Universitarios**

**10%**

El 35% de las personas ocupadas en la industria transformadora de productos de la pesca en Andalucía tienen estudios secundarios y/o universitarios, en el conjunto de actividades productivas que componen el sector pesquero este porcentaje supone un 28%.

## Categoría Profesional por sexo



En la industria transformadora 8 de cada 10 empleados/as son operarios, de los cuales el 40% no están especializados, y el 37% sí lo están. En la categoría de operarios no especializados las mujeres son mayoría, caso contrario a la categoría de operarios especializados.

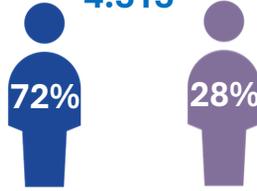
# COMERCIO AL POR MAYOR DE PRODUCTOS PESQUEROS (CNAE 4630)\_2023

**Empresas**  
**618**



(CNAE 46.38)

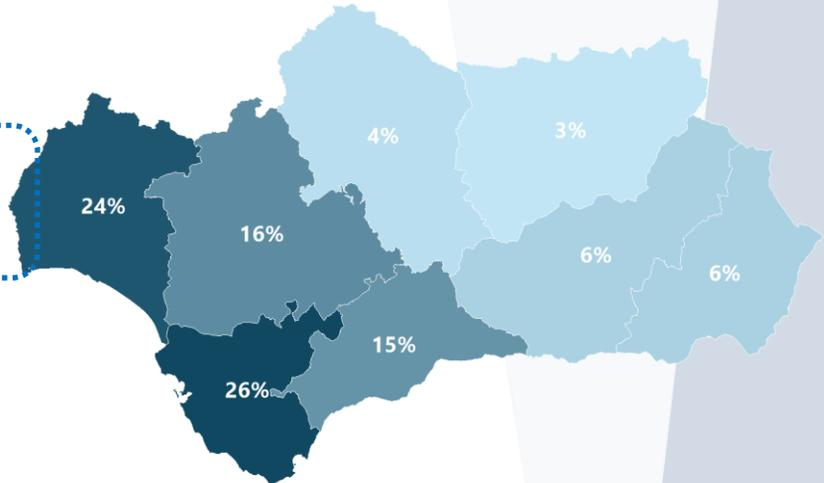
**Personas ocupadas**  
**4.515**



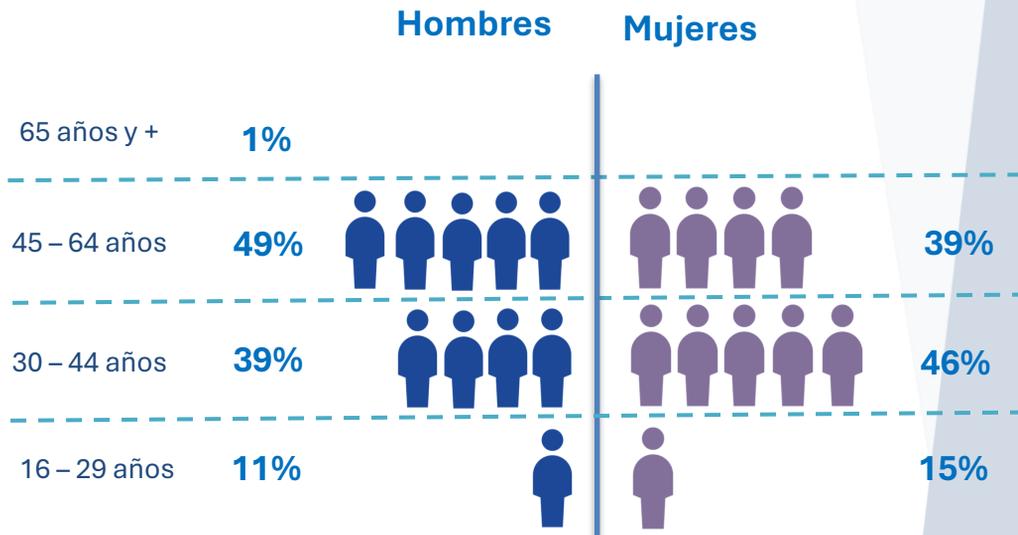
**Empleo equivalente**  
**4.192**



**Distribuidas por provincia**



## Pirámide de edad



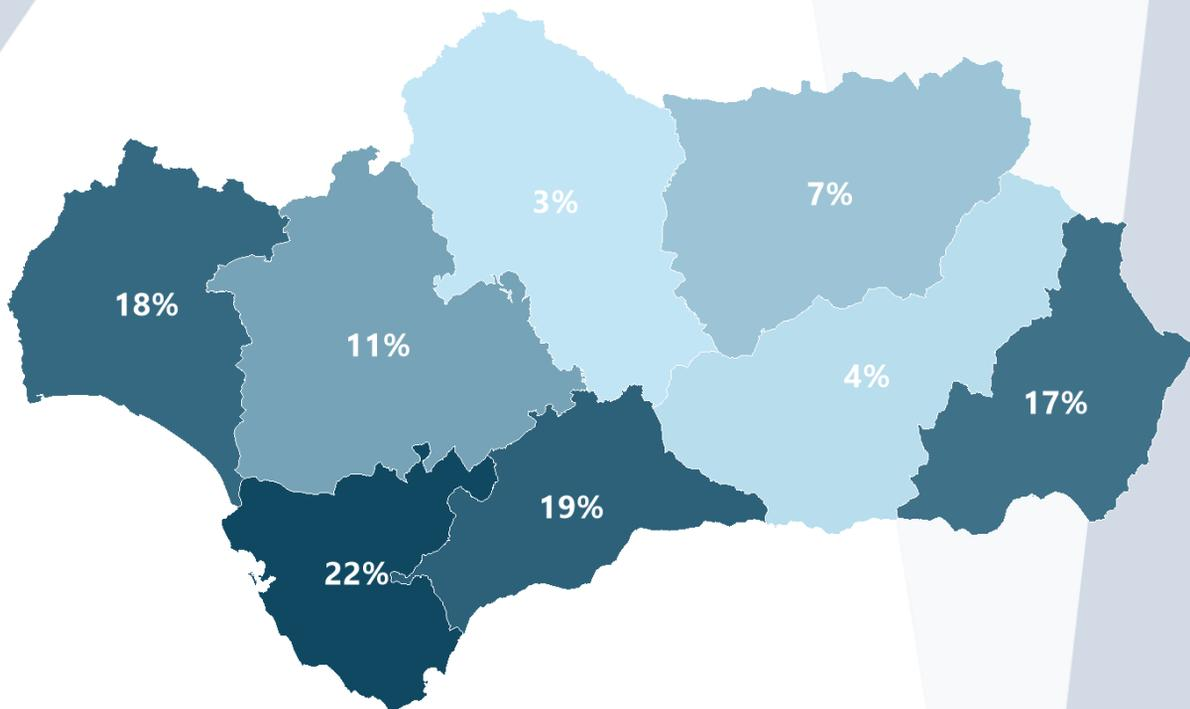
Con tecnología de Bing  
© GeoNames, TomTom

El tejido productivo del comercio al por mayor de productos de la pesca en Andalucía, lo componen 618 empresas que generan 4.515 empleos, el 40% de los puestos de trabajo son creados por micro empresas, y éstas componen el 83% de la actividad.

El 47% de las personas ocupadas en el comercio al por mayor de productos pesqueros, tienen más de 45 años. Esta proporción se encuentra en concordancia con la ofrecida por la Encuesta de Población Activa (46%) para el mismo rango de edad en el mercado laboral andaluz.

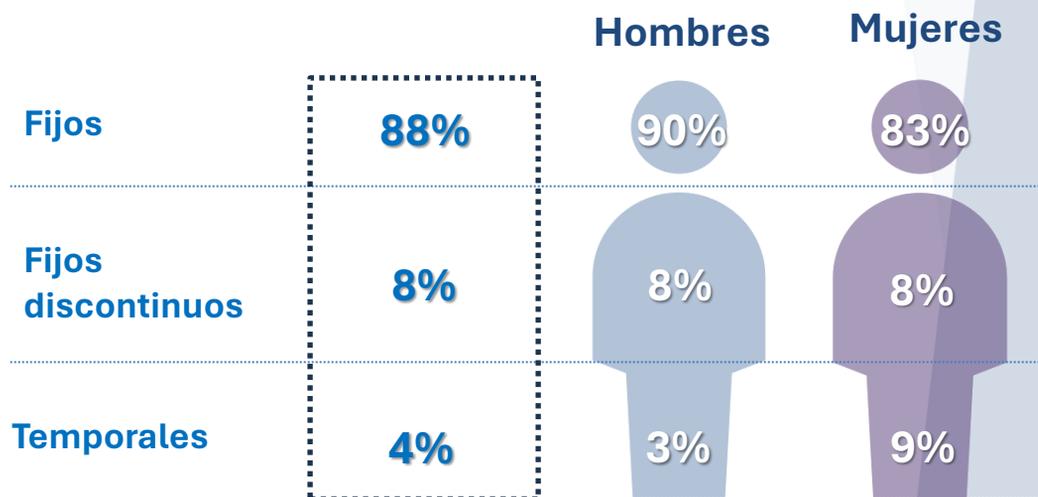
# COMERCIO AL POR MAYOR DE PRODUCTOS PESQUEROS (CNAE 4630)\_2023

## Distribución de ocupados por provincia



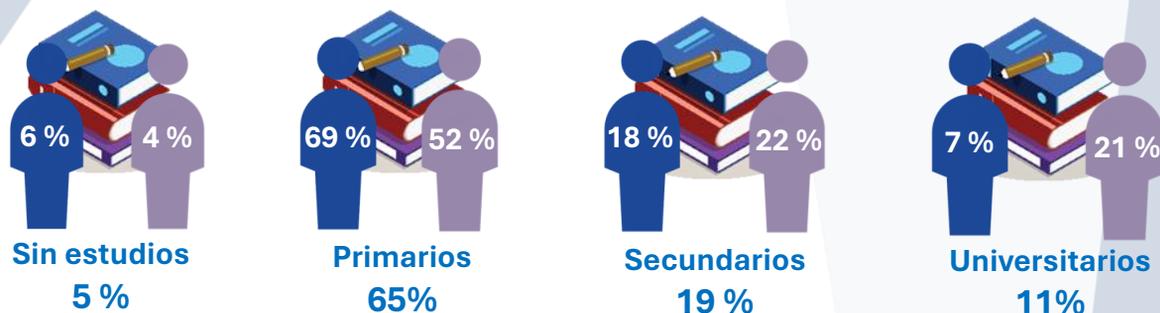
Con tecnología de Bing  
© GeoNames, TomTom

## Tipología de contrato por sexo

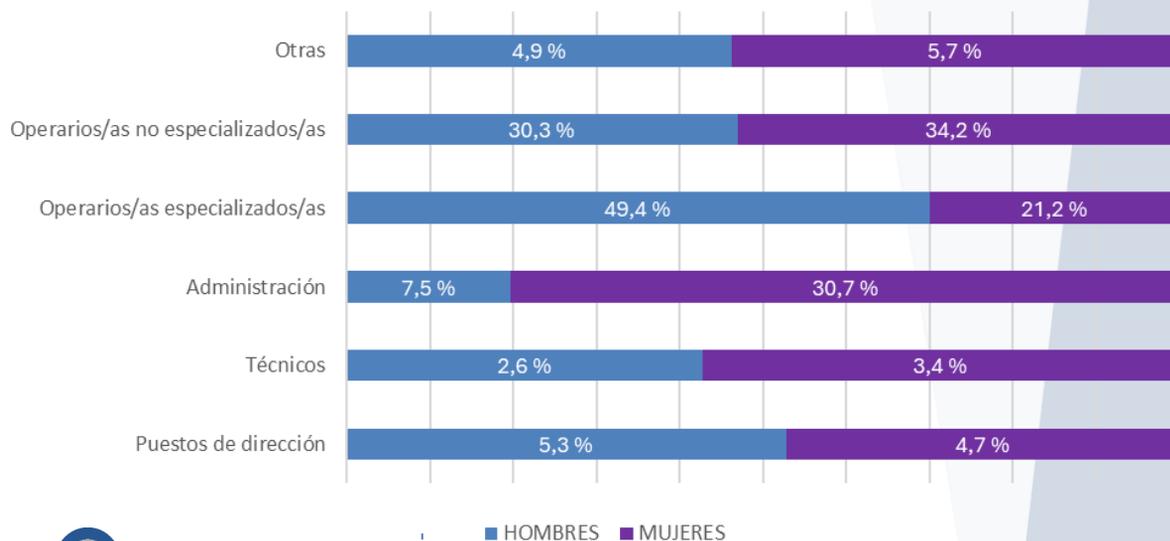


# COMERCIO AL POR MAYOR DE PRODUCTOS PESQUEROS (CNAE 4630)\_2023

## Nivel formativo por sexo



## Categoría profesional



Por cada  
directiva mujer  
hay 3 hombres.




El 65% de las personas empleadas en actividades de comercio mayorista de productos pesqueros cuentan con estudios primarios. Es relevante destacar que un 43% de las mujeres ocupadas tienen estudios secundarios y/o universitarios, en contraste con solo un 25% de los hombres.

En cuanto a la categoría profesional, el 73% de los empleados en el comercio mayorista desempeñan funciones como operarios. Dentro de este grupo, el 49% de los hombres ocupados son operadores especializados, mientras que el 34% de las mujeres son operarias no especializadas. Por cada puesto ocupado por una mujer en estas labores, hay cuatro hombres.

El comercio al por mayor se posiciona como la actividad del sector pesquero con mayor porcentaje de empleados extranjeros, representando un 13% del total. De cada 10 empleados extranjeros, 4 son de origen comunitario y 6 provienen de terceros países.

# ACTIVIDADES DE CENTROS DE 1ª VENTA, GESTIÓN/ADMÓN, SUMINISTROS Y MANTENIMIENTO\_2023



- **Gestión y Administración** comprende: Cofradías de pescadores, Asociaciones de armadores, Organizaciones de pescadores (OPP y APP), Asociaciones Regionales (FACOPE, FAAPE, ASEMA, ANAMAR, ANDMUPES), GALP.
- **Suministros y mantenimiento** comprende: Astilleros, varaderos, talleres, efectos navales, electrónica, envases y fábricas de hielo.

Las actividades que conforman los servicios de los centros de primera venta, junto con las de gestión y administración de entidades pesqueras y la provisión de servicios de mantenimiento y suministros, ocuparon a 760 personas en toda Andalucía durante 2023, esta cifra supone el 4% del total del empleo pesquero. Empleando por cada 10 personas a 7 hombres y 3 mujeres.

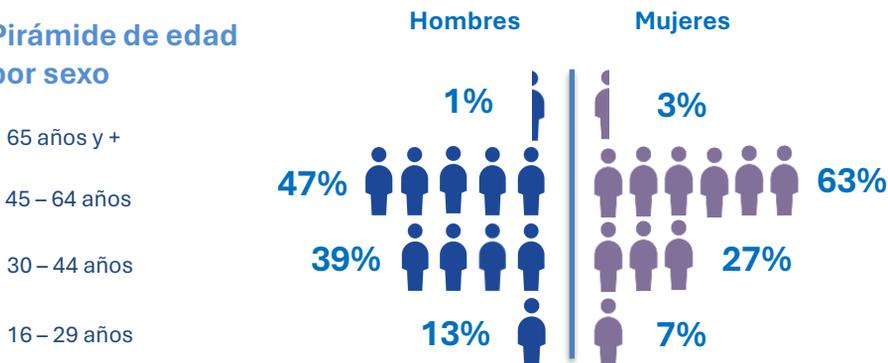
El 52% de las personas ocupadas en estas actividades tienen más de 45 años.

## Centros de primera venta

### Distribución por sexo



### Pirámide de edad por sexo



# ACTIVIDADES DE CENTROS DE 1ª VENTA, GESTIÓN/ADMÓN, SUMINISTROS Y MANTENIMIENTO\_2023

## Tipo de jornada por sexo

Completa



96% 70%

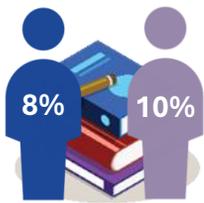
Parcial



4% 30%

Resulta destacable que 3 de cada 10 mujeres tengan un contrato a tiempo parcial, frente al casi 100% de los hombres.

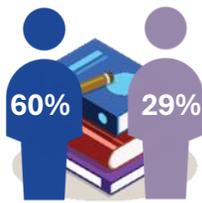
## Nivel formativo por sexo



8% 10%

Sin estudios

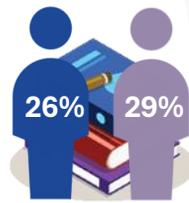
8%



60% 29%

Primarios

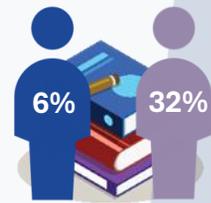
54%



26% 29%

Secundarios

27%



6% 32%

Universitarios


11%

El 32% de las mujeres tienen estudios universitarios, sin embargo, tan sólo un 10% ocupan puestos de dirección frente al 16% de los hombres.

## Categoría profesional por sexo



Por cada directiva mujer hay 8 hombres.



## Nacionalidad por sexo



99% 100%

Nacional

99%



1% 0%

Comunitaria

1%

# ACTIVIDADES DE CENTROS DE 1ª VENTA, GESTIÓN/ADMÓN, SUMINISTRO Y MANTENIMIENTO\_2023

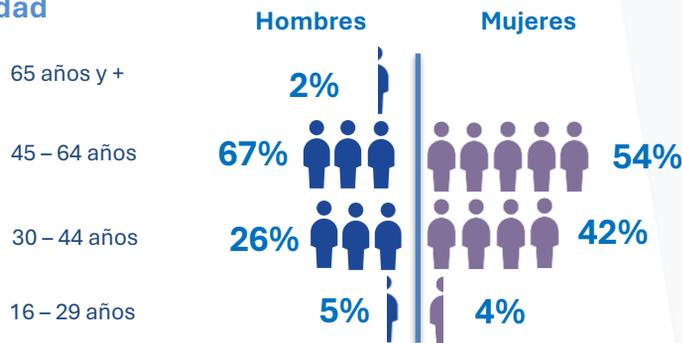
## Gestión y administración

### Distribución por sexo



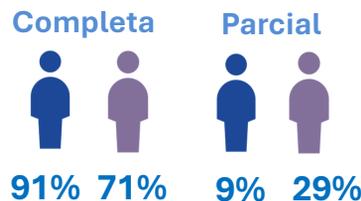
De las actividades que engloban aquellas que son auxiliares al sector, es la que muestra una mayor paridad en contrataciones por sexo.

### Pirámide de edad por sexo



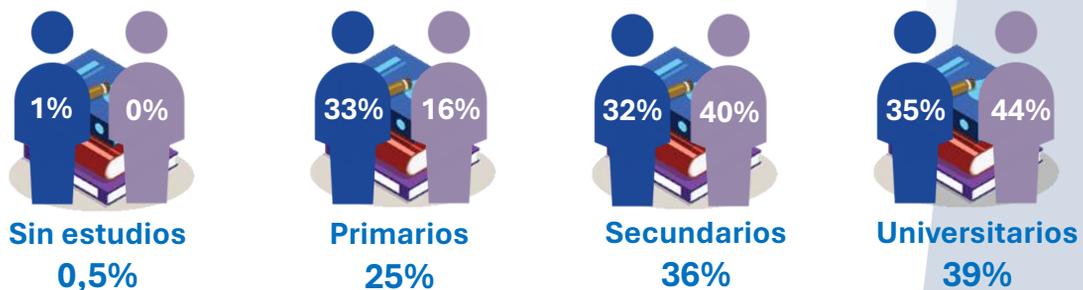
El 62% de las personas ocupadas en actividades de gestión y administración de empresas auxiliares al sector pesquero tienen más de 45 años.

### Tipo de jornada por sexo



En las actividades de gestión y administración de empresas auxiliares resulta destacable que 3 de cada 10 mujeres tengan un contrato a tiempo parcial, frente al casi el 90% de los hombres.

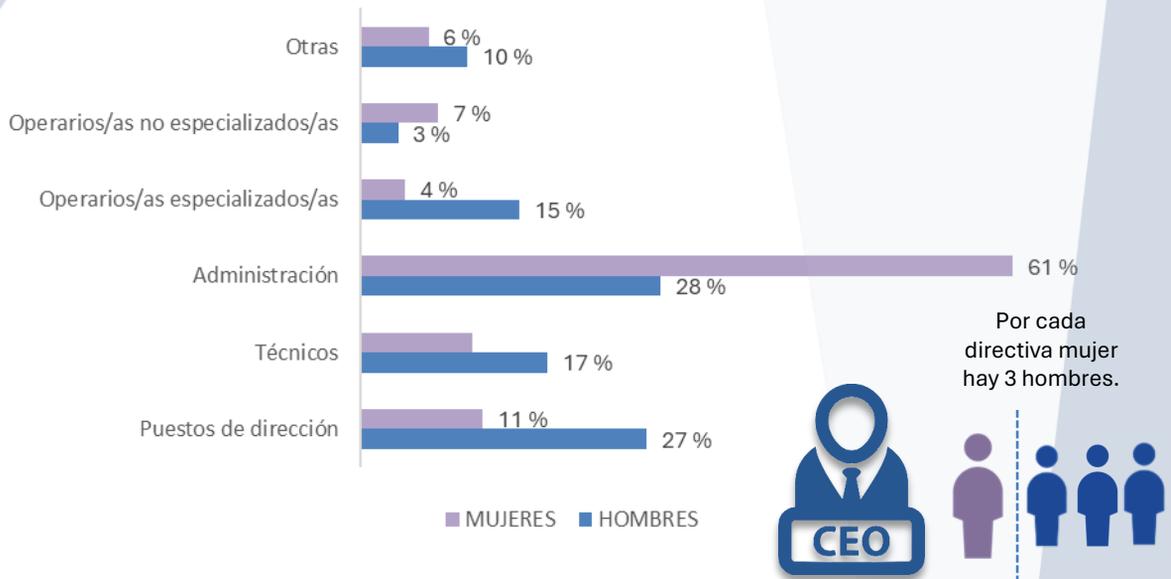
### Nivel formativo por sexo



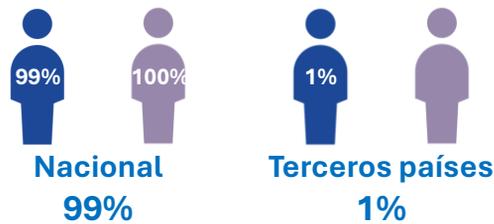
Un 75% de las personas ocupadas en las actividades relacionadas con la gestión de empresas auxiliares al sector pesquero tienen una formación de carácter secundario y/o universitario. Siendo en ambas categorías formativas, más alta la proporción de mujeres frente a hombres.

# ACTIVIDADES DE CENTROS DE 1ª VENTA, GESTIÓN/ADMÓN, SUMINISTROS Y MANTENIMIENTO\_2023

## Categoría profesional



## Nacionalidad por sexo



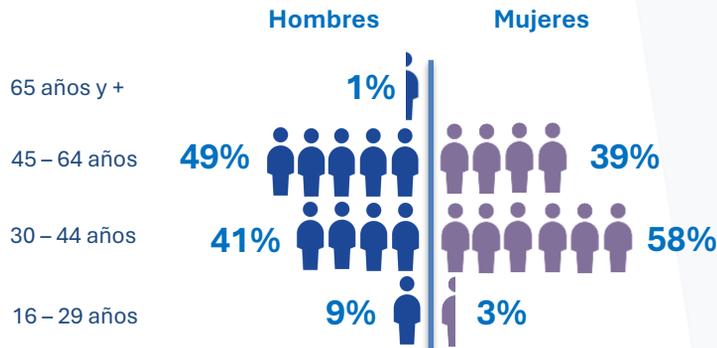
# ACTIVIDADES DE CENTROS DE 1ª VENTA, GESTIÓN/ADMÓN, SUMINISTROS Y MANTENIMIENTO\_2023

## Suministros y mantenimiento

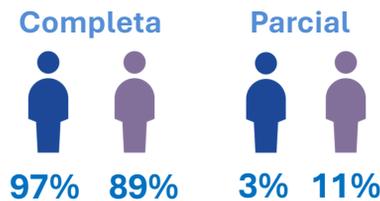
### Distribución por sexo



### Pirámide de edad por sexo

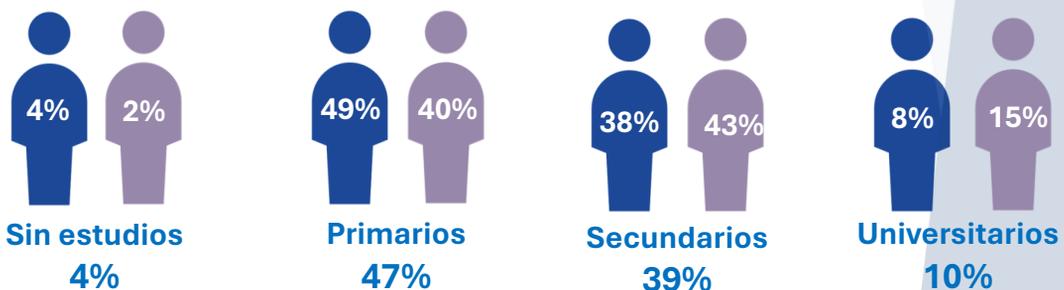


### Tipo de jornada por sexo



En el suministro y mantenimiento el tipo de contratación de carácter parcial tiene una presencia baja para ambos sexos.

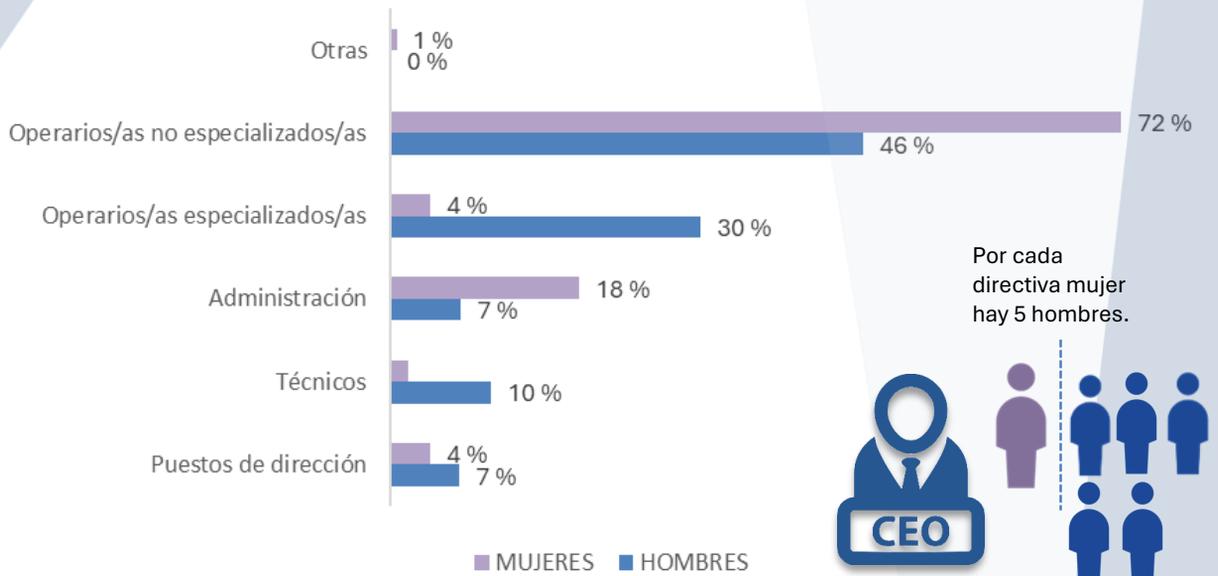
### Nivel formativo por sexo



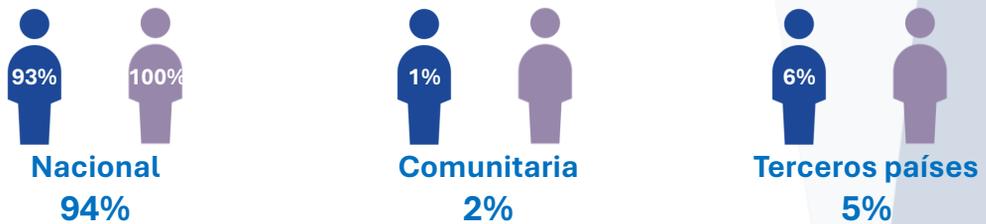
En las actividades de suministro y mantenimiento, el 47% de las personas ocupadas tienen más de 45 años, mientras que 9 de cada 10 cuentan con estudios primarios y/o secundarios. Además, un 53% del total de ocupados desempeña tareas como operarios no especializados, un dato especialmente relevante si consideramos que más del 70% de las mujeres empleadas en esta subactividad productiva pertenecen a dicha categoría.

# ACTIVIDADES DE CENTROS DE 1ª VENTA, GESTIÓN/ADMÓN, SUMINISTROS Y MANTENIMIENTO\_2023

## Categoría profesional



## Nacionalidad por sexo



### **Fuentes de información propias:**

- Actividad estadística 06.01.06 Empleo Pesquero en Andalucía. Consejería de Agricultura, Pesca, Agua y Desarrollo Rural.
- Encuesta de producción de la industria de transformación pesquera andaluza (2023). Consejería de Agricultura, Pesca, Agua y Desarrollo Rural.
- Encuesta de acuicultura marina 2023. Consejería de Agricultura, Pesca, Agua y Desarrollo Rural.
- Encuestas a organizaciones de pescadores y empresas dependientes del sector pesquero.
- Cuentas Económicas del Sector Pesquero. Consejería de Agricultura, Pesca, Agua y Desarrollo Rural.

### **Otras fuentes de información:**

- Sistema de Información Andaluz de Comercialización y Producción Pesquera (IDAPES). Consejería de Agricultura, Pesca, Agua y Desarrollo Rural.
- Delegaciones Provinciales de la Consejería de Agricultura, Pesca, Agua y Desarrollo Rural.
- Instituto de Estadística y Cartografía de Andalucía. Consejería de Economía, Conocimiento, Empresas y Universidad.
- Observatorio de mercado de trabajo ARGOS. Servicio Andaluz de Empleo. Consejería de Empleo, Formación y Trabajo Autónomo.
- Estadísticas Pesqueras (2011-2023). Ministerio de Agricultura, Pesca y Alimentación.
- Encuesta de Población Activa (EPA). Inebase. Instituto Nacional de Estadística (INE).
- Instituto Social de la Marina (ISM). Ministerio de Trabajo y Economía Social.